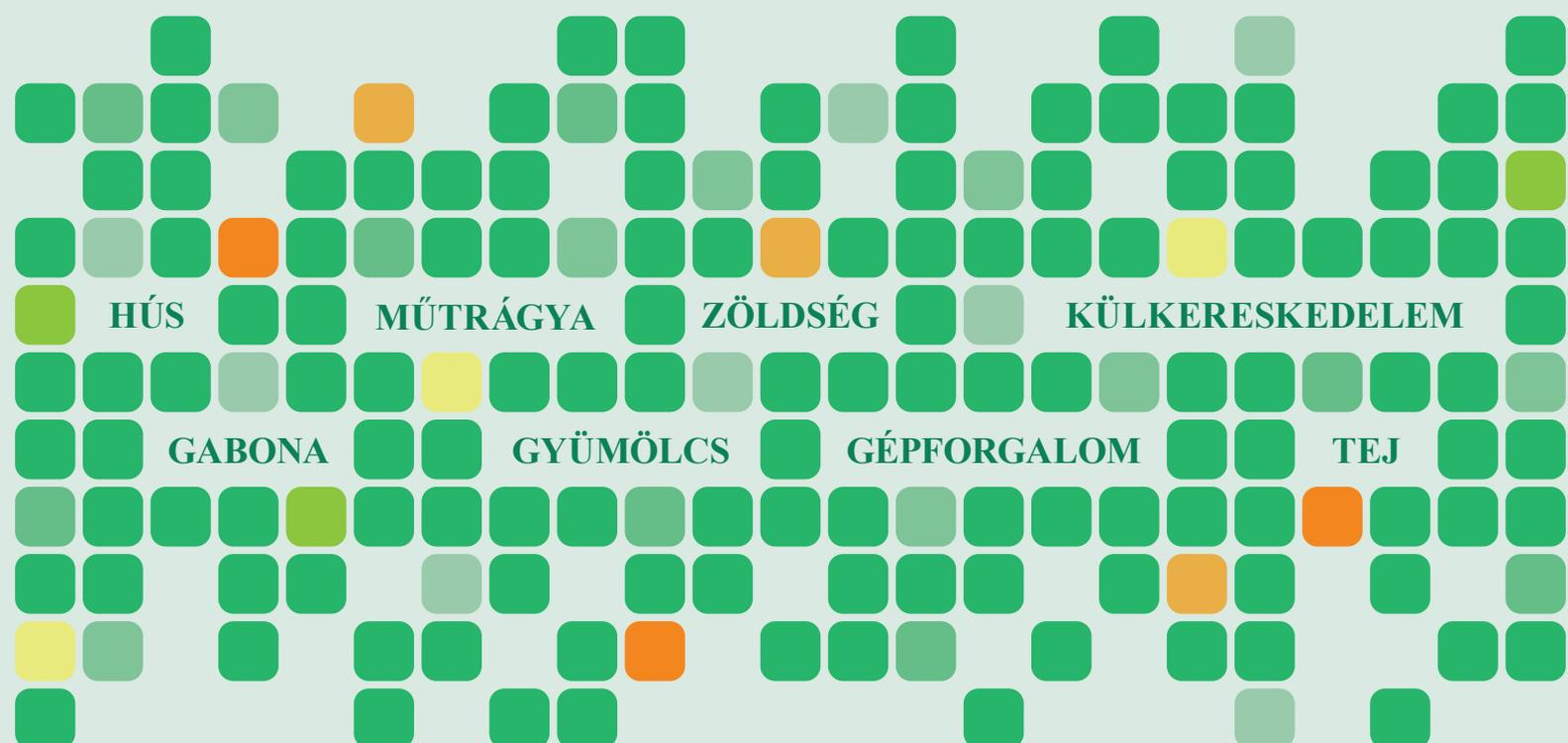


2018. JANUÁR

# AGRÁRPIACI INFORMÁCIÓK

Az Agrárgazdasági Kutató Intézet havonta megjelenő kiadványa



## Agrárpiaci Információk 2018. január

### Szerkesztette

Stummer Ildikó

Bábáné Demeter Edit

### Kiadó

Agrárgazdasági Kutató Intézet

H-1093 Budapest, Zsil utca 3-5.

Postacím: H-1463 Budapest, Pf.: 944.

Telefon: (+36 1) 476-6093

Fax: (+36 1) 217-8111

e-mail: aki@aki.gov.hu

### Internetes elérhetőségek

Agrárgazdasági Kutató Intézet

<https://www.aki.gov.hu>

Piaci Árinformációs Rendszer (PÁIR)

<https://pair.aki.gov.hu>

Agrárstatisztikai Információs Rendszer (ASIR)

<https://asir.aki.gov.hu>

## Tartalomjegyzék

Gabona és olajnövény .....	3
Hús .....	5
Tej.....	7
Zöldség és Gyümölcs.....	8
Külkereskedelem.....	9
Inputok .....	11
Vetőmag forgalmazás .....	12

Minden jog fenntartva. A kiadvány bármely részének sokszorosítása, adatainak bármilyen formában (nyomtatott vagy elektronikus) történő tárolása vagy továbbítása, illetőleg bármilyen elven működő adatbázis kezelő segítségével történő felhasználása csak a kiadó előzetes írásbeli engedélyével történhet.



Nemzeti Fejlesztési Ügynökség

[www.ujszecsenyiterv.gov.hu](http://www.ujszecsenyiterv.gov.hu)

06 40 638 638



A projekt az Európai Unió támogatásával, az Európai Regionális Fejlesztési Alap társfinanszírozásával valósul meg.

A Nemzetközi Gabonatanács tájékoztatása szerint a 2018/2019. gazdasági évi termést adó **búza** globális vetésterülete kissé csökkenhet az egy évvel korábbihoz képest. Az Európai Unióban a gazdák az egy évvel korábbinál 1 százalékkal kisebb területen, 23,3 millió hektáron vettek őszi búzát 2017 őszén (*Tallage*). A chicagói árutőzsdén (*CME/CBOT*) a búza jegyzése a legközelebbi lejáratra vonatkozóan 160 dollár (*USD*)/tonnáig emelkedett január elején, majd 155 dollár/tonnáig csökkent január közepéig. A párizsi árutőzsdén (*Euronext/MATIF*) 155–161 euró/tonna között ingadozott a termény legközelebbi lejáratra szóló jegyzése ezalatt. A Budapesti Értéktőzsde (*BÉT*) árupiaci szekciójában továbbra sem érkezett vételi vagy eladási ajánlat a malmi és a takarmánybúzára, így a kereskedésük szünetelt. Az *AKI PÁIR* adatai szerint az étkezési búza a fizikai piacon az egy hónappal korábbinál 4 százalékkal magasabb, 47,8 ezer forint/tonna áfa és szállítási költség nélküli termelői áron cserélt gazdát decemberben. Ez az árszint 17 százalékkal haladta meg a 2016. decemberit. A takarmánybúza a novemberinél 1 százalékkal alacsonyabb, míg az egy évvel korábbinál 8 százalékkal magasabb áron, 44,7 ezer forint/tonnáért volt elérhető 2017 decemberében.

A **takarmányárpa** 2017. november–december között 2 százalékkal alacsonyabb áron, 39,8 ezer forint/tonnáért cserélt gazdát. Ez az árszint 10 százalékkal haladta meg 2016 azonos időszakának átlagárát.

Az USA agrárminisztériuma (*USDA*) legfrissebb, januári projekciójában 1045 millió tonnára jelzi a **kukorica** 2017/2018. gazdasági évi globális termését. Ez ugyan 31 millió tonnával elmaradna az egy évvel korábbi rekordtól, mégis minden idők második legnagyobb kibocsátása lehet. A felhasználás volumenének 1067 millió tonnára történő növekedése esetén a zárókészlet 22 millió tonnával 207 millió tonnára apadhat, ami továbbra is bőséges tartalékokat jelent. A chicagói

árutőzsdén (*CME/CBOT*) 137–139 dollár (*USD*)/tonna között jegyezték a termény január első felében. Ezzel egy időben a párizsi árutőzsdén 152–159 euró/tonna volt a takarmánykukorica legközelebbi lejáratra szóló jegyzése. A *BÉT*-en a 2018. márciusi–szeptemberi lejáratra vonatkozóan 47,2–49,6 ezer forint/tonna volt az elszámlolóár január első heteiben. A takarmánykukorica az *AKI PÁIR* adatai szerint a 2017. novemberinél 6 százalékkal olcsóbban, 42,9 ezer forint/tonna áron forgott 2017 utolsó hónapjában. Ez az árszint az egy évvel korábbit 9 százalékkal haladta meg.

A **szójabab** tőzsdei jegyzése 346–356 dollár (*USD*)/tonna között ingadozott a chicagói árutőzsdén (*CME/CBOT*) január első felében.

Az *Oil World* 2017. decemberi prognózisa szerint a **repcemag** és a canola globális termelése 3 százalékkal haladja meg az egy évvel korábbit a 2017/2018. gazdasági évben, 65,3 millió tonna lehet, ami fedezi a várhatóan 64,6 millió tonna felhasználást (sajtolás és egyéb célú), ezáltal 7,4 millió tonna termény maradhat a tárolókban 2018 nyarán. Az *FM* tájékoztatása szerint Magyarországon a 2016. évinél 14 százalékkal nagyobb területen, 293 ezer hektáron vetettek a termelők repcemagot tavaly ősszel. A párizsi árutőzsdén (*Euronext/MATIF*) a repcemag legközelebbi lejáratra szóló jegyzése 344–358 euró/tonna között hullámzott január első felében. Az *AKI PÁIR* adatai szerint a fizikai piacon a repcemag termelői ára a 2017. novemberinél 3 százalékkal magasabb, 115,4 ezer forint/tonna volt 2017 decemberében, míg az egy évvel korábbit 1 százalékkal múlta alul.

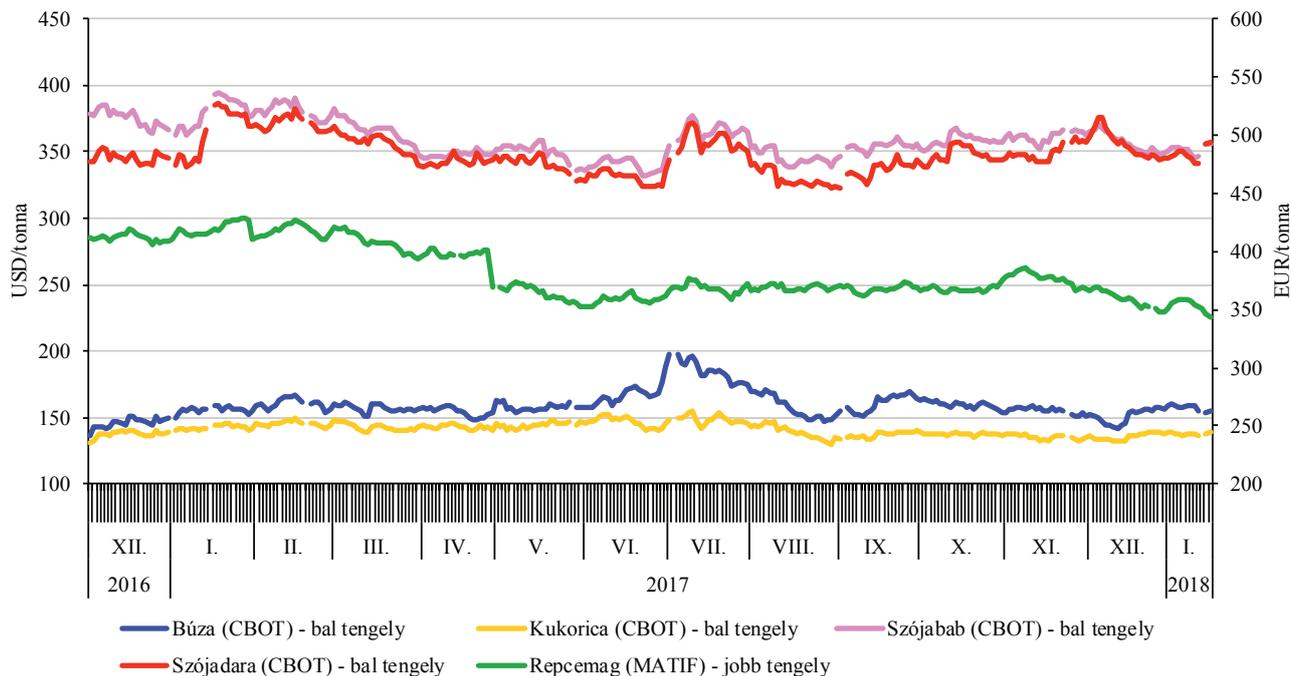
Az **napraforgómag** az *AKI PÁIR* adatai szerint az egy hónappal korábbinál 2 százalékkal olcsóbban, 94,1 forint/tonnáért cserélt gazdát 2017 decemberében. Ez az árszint 10 százalékkal múlta alul az előző év azonos időszakának átlagárát.

### A gabonafélék és az olajnövények termelői ára Magyarországon

Megnevezés	2016. december	2017. november	2017. december	HUF/tonna	
				2017. december/ 2016. december (százalék)	2017. december/ 2017. november (százalék)
Étkezési búza	40 834	45 958	47 784	117,0	104,0
Takarmánybúza	41 392	44 995	44 744	108,1	99,4
Takarmánykukorica	39 492	45 550	42 919	108,7	94,2
Napraforgómag	104 152	96 304	94 126	90,4	97,7
Repcemag	116 958	112 052	115 398	98,7	103,0

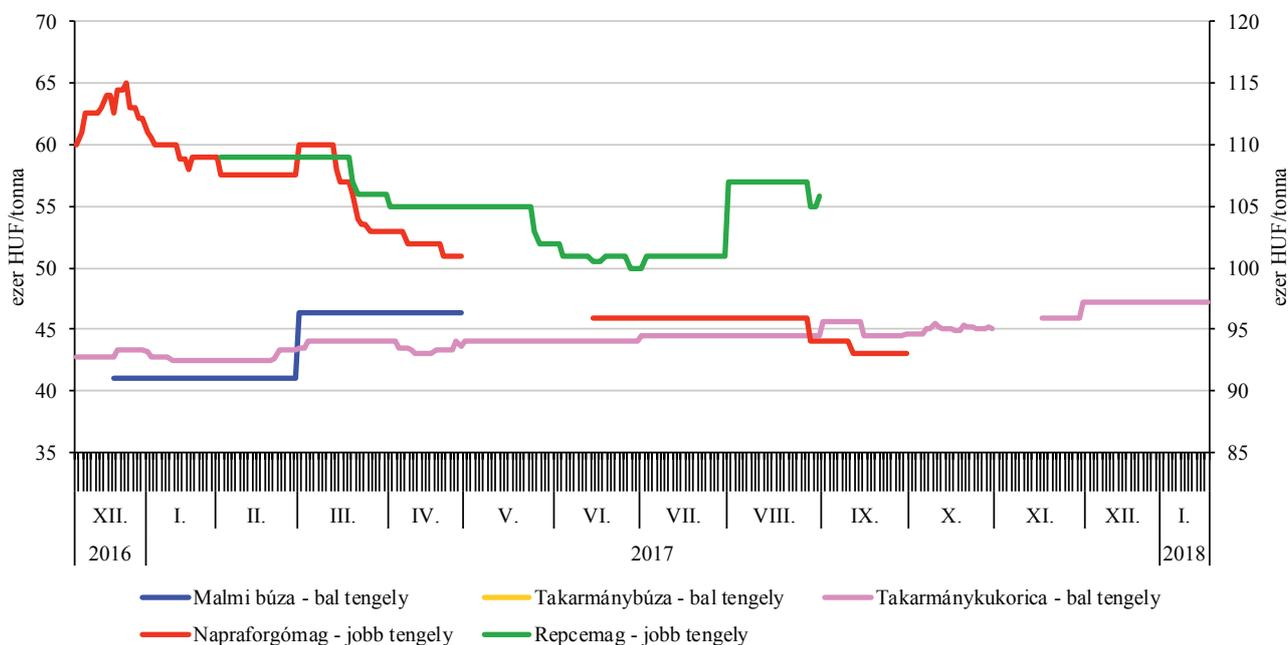
Forrás: AKI PÁIR

## A főbb termények legközelebbi határidőre szóló jegyzései a chicagói és a párizsi árutőzsdén (2016–2018)



Forrás: CME Group, Euronext

## főbb termények legközelebbi határidőre szóló jegyzései a Budapesti Értéktőzsdén (2016–2018)



Forrás: BÉT

Az Európai Bizottság projekciója szerint az unió **sertéshústermelése** 23,62 millió tonna lehet 2020-ban, csaknem 1 százalékkal emelkedhet a 2017. évihez képest. Az előrevetítés szerint a kibocsátás 23,57 millió tonna körül alakulhat 2030-ban, nem változna számottevően a 2017. évihez képest.

Az Európai Unióban az „E” kereskedelmi osztályba tartozó sertés vágóhídi belépési ára 1,43 euró/kilogramm hasított hideg súly volt 2017 decemberében, 6,8 százalékkal csökkent az egy évvel korábbi átlagárhoz viszonyítva.

A németországi szerződéses ár és a *Tönnies* felvásárlási ára 1,37 euró/kilogramm hasított súly volt 2018 2. hetében, a *West Fleisch* 1,35, a *Vion* 1,37, a *Danish Crown* és a *Tican* pedig 1,21 euró/kilogramm hasított súly áron vásárolta a sertéseket. Az uniós sertéspiac szempontjából meghatározó vállalatok és vágóhidak átlagosan 15 százalékkal csökkentették áraikat 2018 2. hetében az előző év azonos hetének átlagárhoz képest. Németországban 2-5 százalékkal alacsonyabb áron vásárolják fel a sertéseket 2018 3. hetében, mint egy héttel korábban.

A *KSH* adatai alapján Magyarország élősértés-kivitele 12 százalékkal csökkent, míg az élősértés-behozatala 45 százalékkal nőtt 2017 január–októberében az előző évihez képest. A nemzetközi piacon értékesített sertéshús mennyisége 4 százalékkal, a sertéshúsimport pedig 6 százalékkal emelkedett a megfigyelt időszakban.

Az *AKI PÁIR* adatai szerint a vágósertés termelői ára 453 forint/kilogramm hasított meleg súly volt 2017 decemberében, csaknem 3 százalékkal csökkent egy év alatt.

Az Európai Bizottság adatai szerint az egész **csirke** uniós átlagára 183 euró/100 kilogramm volt 2017 decemberében, ez 5 százalékos növekedést jelentett az előző év azonos hónapjához képest.

Az Európai Bizottság adatai szerint az unió baromfihúsexportja 2,1 százalékkal 1,4 millió tonnára

emelkedett 2017 január–októberében az előző év hasonló időszakához képest. A közösség baromfihúsimportja 11 százalékkal 680 ezer tonnára csökkent ugyanekkor.

A *KSH* adatai szerint Magyarország baromfihúsimportja 64 százalékkal emelkedett, míg baromfihús-exportja 18 százalékkal csökkent 2017. január–október között 2016 hasonló időszakához viszonyítva.

Az *AKI PÁIR* adatai szerint Magyarországon a vágócsirke termelői ára 245 forint/kilogramm volt 2017 decemberében, 2 százalékkal emelkedett az előző év azonos hónapjának átlagárhoz viszonyítva.

Az Európai Bizottság adatai szerint a közösségben az **étkezési tojás** átlagára 191,9 euró/100 kilogramm volt 2017 decemberében, 48 százalékkal nőtt egy év alatt.

Magyarországon az étkezési tojás (M+L) csomagolóhelyi értékesítési ára 42,3 forint/darab volt 2017 decemberben, ez 73 százalékkal magasabb a 2016 decemberi átlagárnál.

Az EU-ban a **fiatal bika** „R3” kereskedelmi osztály vágóhídi belépési ára 3,98 euró/kilogramm hasított hideg súly volt 2017 decemberében, 5,9 százalékkal nőtt az egy évvel korábbihoz viszonyítva. A tehén „O3” ára 11 százalékkal, az üsző „R3” ára 2,9 százalékkal emelkedett.

A *KSH* adatai alapján Magyarország élőmarha-exportja 1 százalékkal, élőmarha-importja pedig 25 százalékkal bővült 2017 január–októberében a 2016. január–októberihez képest. A marhahúskivitel 5 százalékkal csökkent, míg a marhahúsimport 7 százalékkal emelkedett ugyanekkor.

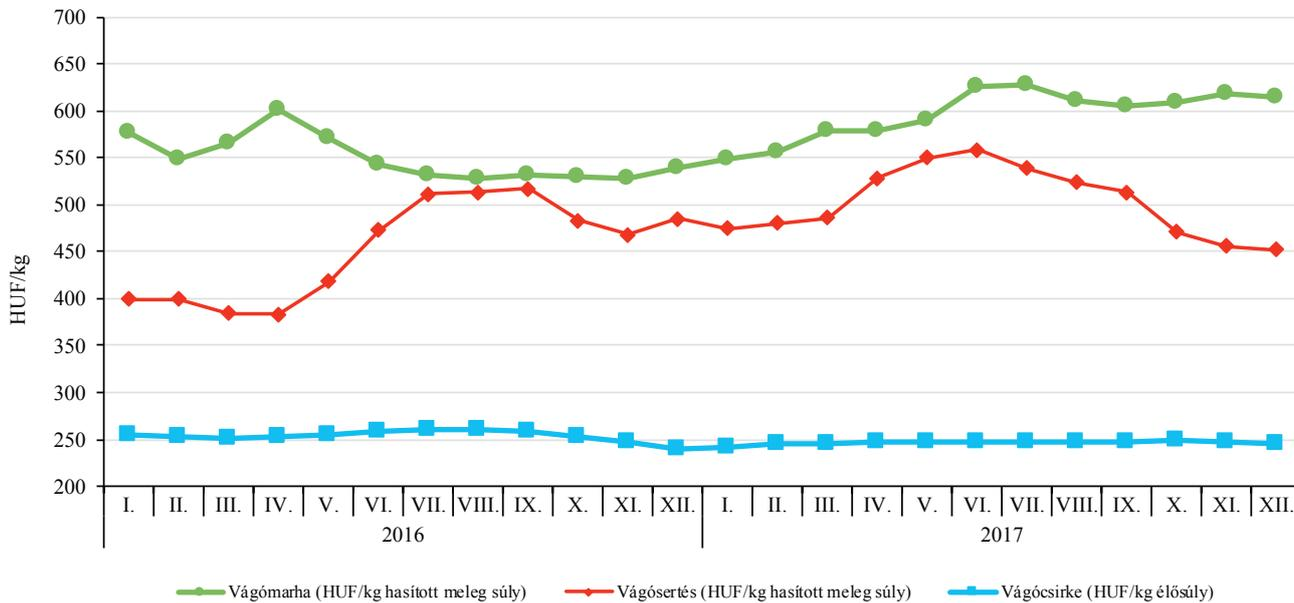
Az *AKI PÁIR* adatai szerint a fiatal bika termelői ára 785 forint/kilogramm hasított meleg súly volt 2017 decemberében, 2,5 százalékkal nőtt az előző év hasonló hónapjának átlagárhoz viszonyítva. A vágótehén ára 16,4 százalékkal emelkedett, míg a vágóüszőé nem változott számottevően ugyanebben az összehasonlításban.

## A vágóállatok termelői ára Magyarországon

Megnevezés	Mértékegység	2016. december	2017. november	2017. december	2017. december/ 2016. december (százalék)	2017. december/ 2017. november (százalék)
Vágósertés	HUF/kg hasított súly	485	456	453	93,2	99,3
Vágómarha	HUF/kg hasított súly	539	617	615	114,2	99,7
Vágócsirke	HUF/kg élősúly	240	246	245	102,0	99,5
Vágópulyka	HUF/kg élősúly	381	378	376	98,9	99,7
Vágóbárány	HUF/kg élősúly	880,5	862,9	883,2	100,3	102,4

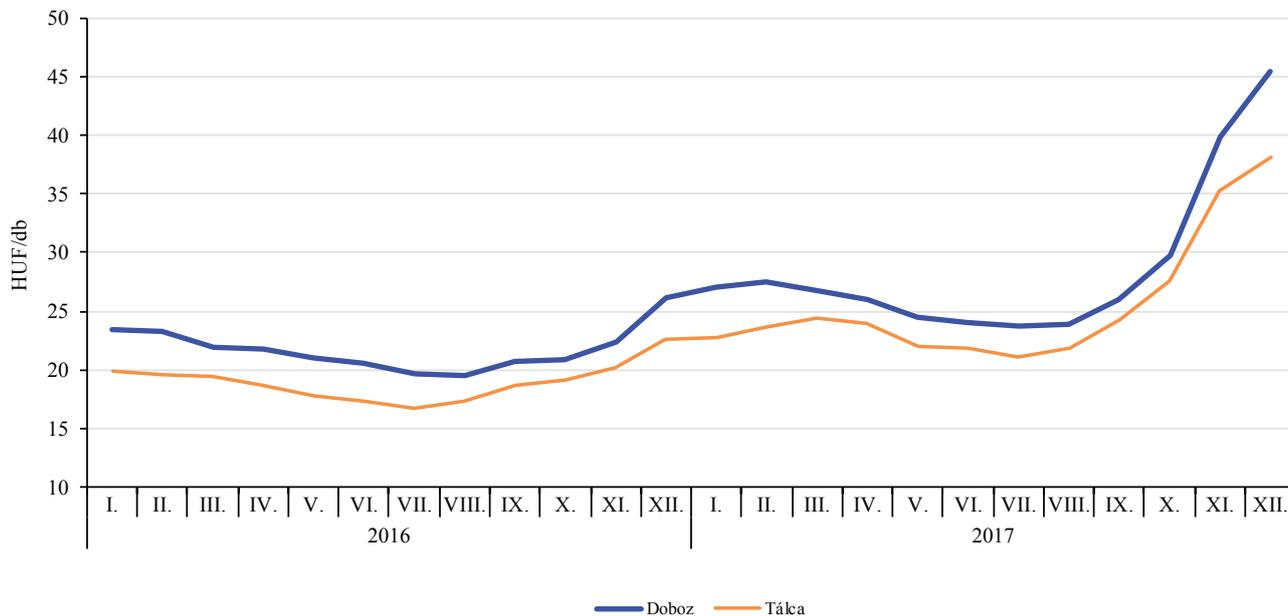
Forrás: AKI PÁIR

## A vágócsirke, a vágósertés és a vágómarha termelői ára (2016–2017)



Forrás: AKI PÁIR

## Az M+L méretosztályú étkezési tojás csomagolóhelyi értékesítési ára Magyarországon (2016–2017)



Forrás: AKI PÁIR

Az AKI PÁIR adatai szerint Magyarországon a **nyerstej** országos termelői átlagára 101,58 forint/kilogramm volt 2017 decemberében. A zsírtartalom 0,06 százalékpontos javulása és a fehérjetartalom 0,01 százalékpontos romlása, továbbá az alapár stagnálása mellett a nyerstej átlagára 1 százalékkal emelkedett decemberben a novemberihez képest és 15 százalékkal haladta meg az előző év azonos hónapjának átlagárát. A nyerstej felvásárlása a 2016. decemberinél 1 százalékkal, a 2017. novemberinél 7 százalékkal volt több. A nyerstej azonnali (spot) piaci ára Olaszországban 2017. 36. – 2018. 2. hét között 20 százalékkal 36 euró/100 kilogrammra csökkent, majd a 3. héten nem változott az előző hetihez viszonyítva. Hollandiában a 4,4 százalékos zsírtartalmú nyerstej spot piaci ára áfa nélkül, szállítási költséggel 2017. 35. – 50. hét között 60 százalékkal esett, ezt követően 2018 1. hetéig 36 százalékkal 24,5 euró/100 kilogrammra nőtt, majd az első és a harmadik hét között nem változott. Magyarországon a nyerstej kiviteli ára 99,41 forint/kilogramm volt 2017 decemberében, az előző havinál 6 százalékkal, az egy évvel korábbinál 5 százalékkal volt alacsonyabb. A kiviteli ár 2 százalékkal maradt el a termelői átlagártól. Az AKI PÁIR adatai szerint a nyerstej kiszállítása 5 százalékkal nőtt 2017 decemberében az előző év azonos hónapjához viszonyítva, ezen belül a termelők és a kereskedők 9 százalékkal kevesebb, míg a feldolgozók 56 százalékkal több nyerstejet exportáltak. A termelők és a kereskedők nyerstejkivitele több mint a kétszerese volt a feldolgozóknak a vizsgált hónapban.

A németországi központi tejpiaci szolgálat gyorsjelentése szerint Németországban a nyerstej felvásárlása 2018 1. hetében az előző hetihez képest 1,7 százalékkal, az előző év azonos hetéhez viszonyítva 6 százalékkal emelkedett. Franciaországban ugyanekkor a tejfelvásárlás az előző hetitől 0,7 százalékkal maradt el, míg

az előző év azonos hetit 2,2 százalékkal haladta meg. Németországban az ömlesztett vaj értékesítési ára 2017. 37. – 2018. 3. hét között 40 százalékkal, a sovány tejporé a 2017. 32. – 2018. 3. hét között 24 százalékkal csökkent. A kempteni árutőzsdén a 25 kilogrammos kiszerezésű ömlesztett vaj értékesítési ára 412,5 euró/100 kilogramm, a 25 kilogrammos kiszerezésű zsákos, élelmezési célú (intervenciós minőségű) sovány tejporé 136,5 euró/100 kilogramm volt 2018 3. hetében. Az ömlesztett vaj ára 86 százalékkal magasabb, míg a sovány tejporé 22 százalékkal alacsonyabb volt az intervenciós árszintnél a vizsgált héten.

Az Európai Bizottság adatai szerint a vaj magántárolási és intervenciós, illetve a sajt magántárolási készlete 2017. november végén egyaránt üres volt, a sovány tejporé intervenciós készlete 378 577 tonna, magántárolási készlete 2 754 tonna volt. A Bizottságnak vajból 2017. január óta, sovány tejporából 2017 márciusa óta, sajtból 2017. április óta magántárolási felvásárlása nem volt.

A Rabobank szerint a globális tejtermelés 2017 második negyedévében kezdődött növekedése a harmadik negyedévben felgyorsult, ami a tejtermékek csökkenését okozta. A kínálat bővülése várhatóan folytatódik 2018-ban, ami a tejtermékek árának további mérséklődését okozhatja. A németországi Élelmiszer-gazdasági Kutató Központ (ife) januári előrejelzése szerint az EU tejkínálata a 2017 végi erőteljes növekedést követően 2018. május közepéig a szezonálisnak és a ciklusnak megfelelően növekedhet tovább. A ciklikus növekedés a szezonális csúcspont után az első negyedévinél kisebb mértékben folytatódhat. A szezonális csúcsot az Európai Unióban a legtöbb ország májusban éri el, azonban Franciaországban és Olaszországban ennél korábban, míg az Észak-Keleti tagországokban ennél későbbre tehető.

### A nyerstej termelői átlagára, a nyerstej kiviteli ára Magyarországon, valamint a nyerstej azonnali ára Olaszországban

Megnevezés	HUF/kg				
	2016. december	2017. november	2017. december	2017. december/2016. december (százalék)	2017. december/2017. november (százalék)
Nyerstej termelői átlagára Magyarországon	88,65	100,76	101,58	114,58	100,81
Nyerstej kiviteli ára Magyarországon	104,67	105,82	99,41	94,97	93,94
Azonnali (spot) piaci ár Verona	129,84	130,99	125,83	96,92	96,06
Azonnali (spot) piaci ár Lodi	128,02	130,99	117,48	91,77	89,69

Megjegyzés: Átszámítva az MNB hivatalos középárfolyamán.  
Forrás: AKI PÁIR, CCIAA di Verona, CCIAA di Lodi

A **Budapesti Nagybani Piac** a belpiaci kanadai/orange típusú sütőtök 175 forint/kilogramm termelői ára 21 százalékkal emelkedett, míg az ún. Nagydobosi 135 forint/kilogramm ára 13 százalékkal csökkent a 3. héten az elmúlt év azonos hetének átlagárához képest.

A 30–70 milliméter közötti hazai tölteni való paprika ára 610 forint, a 70 milliméter felettié 740 forint volt kilogrammonként a megfigyelt héten. A hegyes paprika ára (110 forint/darab) nem változott egy év alatt. A 70 milliméter feletti spanyolországi tölteni való paprika kilogrammos kiszérésben 724, a görögországi 750 forint/kilogramm áron volt jelen a választékban a 3. héten. A bécsi nagybani piac a Magyarországról beszállított paprikát 2,2–2,4 euró/kilogramm közötti nettó áron kínálták hét ország termékének versenytársaként.

A belföldi vöröshagyma termelői ára mérettartománytól függően 68–80 forint/kilogramm között alakult a 3. héten, átlagosan 5 százalékkal emelkedett, míg a lilahagyma 180 forint/kilogramm ára nem változott az elmúlt év azonos hetéhez viszonyítva. Az Ausztriából származó vöröshagymát 70 forintért, a hollandiai lilahagymát 166 forintért kínálták kilogrammonként a megfigyelt héten.

A belföldi természetű héjasgyümölcsűek közül csak dió szerepelt a kínálatban a 3. héten, 3000 forint/kilogramm áron, ami 7 százalékkal felülmúlta a 2017 3. hetében mért árat. A tisztított mandula (3100 forint/kilogramm) az Amerikai Egyesült Államokból, a tisztított mogyoró (3000 forint/kilogramm) Törökországból, a földimogyoró (825 forint/kilogramm) Kínából, a gesztenye Olaszországból (1800 forint/kilogramm) és Kínából (1120 forint/kilogramm) származott.

A banán átlagára 32 százalékkal haladta meg a 3. héten az egy évvel korábbit. A Costa Rica-i banán 394, az ecuadori 404, a kolumbiai 408 forint/kilogramm áron szerepelt a kínálatban. A banán árának emelkedését az okozta, hogy a jelentős banántermesztő országokban csökkent a termés mennyisége.

Magyarországon az évtized elején 17-18 ezer tonna ipari paradicsomot takarítottak be évente, ugyanakkor a beruházásoknak köszönhetően a termelés a többszörösére emelkedett, 2017-ben 1500 hektáron foglalkoztak ipari paradicsommal, szakértők szerint 120-125 ezer tonna került a feldolgozókhöz. Az idén pedig minden eddiginél dinamikusabb bővülésre lehet számítani.

A friss vagy hűtött paradicsom külkereskedelmi forgalmának passzívuma 2017 első kilenc hónapjában 4,55 milliárd forintra nőtt az előző év azonos időszakára jellemző 3,99 milliárd forintról. Az import mennyisége 6 százalékkal (11,5 ezer tonnára) csökkent, ezen belül a legtöbb paradicsomot beszállító Spanyolországból 7 százalékkal (4,13 ezer tonna), Olaszországból 19 százalékkal (1,22 ezer tonna) kevesebb, ugyanakkor Németországból 19 százalékkal több, 1,79 ezer tonna paradicsom érkezett. A kivitel 15 százalékkal 3,26 ezer tonnára nőtt, döntően Ausztria (1,03 ezer tonna) és Románia (1,66 ezer tonna) felé.

A Budapesti Nagybani Piac a belföldi gömb típusú paradicsom termelői ára átlagosan 35 százalékkal (777 forint/kilogramm), a fürtösé 31 százalékkal (837 forint/kilogramm) volt magasabb az 2018 1–3. hetében az előző év azonos időszakához képest. Kókteleparadicsom tavaly az év első három hetében nem, az idei évben azonban szerepelt a kínálatban, 1300 forint/kilogramm átlagáron.

## Néhány belföldi zöldségféle és gyümölcs leggyakoribb bruttó termelői ára a Budapesti Nagybani Piacon

Megnevezés	2017. 1–3. hét	2018. 1–3. hét.	HUF/kg 2018. 1–3. hét/ 2017. 1–3. hét (százalék)
Burgonya	123	109	88,6
Vöröshagyma	74	74	100,0
Fejes káposzta	73	78	106,8
Sárgarépa	97	91	93,8
Petrezselyemgyökér	400	314	78,5
Alma	185	217	117,2

Forrás: AKI PÁIR

A mezőgazdasági és élelmiszeripari termékek kivitele 7399 millió eurót, behozatala 4694 millió eurót tett ki 2017 első tíz hónapjában. Az agrár-külkereskedelmi forgalom 2705 millió euró aktívumot eredményezett. A kivitel értéke 12 százalékkal, a behozatalé 11 százalékkal emelkedett, az aktívum 15 százalékkal, 352 millió euróval maradt el a 2016. január–októberi értéktől.

Az élő sertés külkereskedelmi forgalma 2017 szeptember–októberében megélné, így az első tíz hónapban 23 ezer tonna élősertés kivitelére került sor, ami 12 százalékkal kevesebb, mint egy évvel korábban, ugyanakkor a behozatal 70 ezer tonna (+45 százalék) volt. Az élő sertés külkereskedelmi forgalmának 95 millió eurós passzívuma 53 millió euróval nagyobb, mint 2016 azonos időszakában volt. Sertéshúsból az egy évvel korábbinál 4 százalékkal többet, 118 ezer tonnát vittünk ki és 126 ezer tonnát (+6 százalék) hoztunk be a vizsgált időszakban. A sertéshús külkereskedelme 34 millió eurós aktívumot eredményezett, ami 8 millió

euróval kevesebb, mint a bázisidőszakban. A baromfi-hús külkereskedelmének aktívuma 2017 első tíz hónapjában 280 millió euró volt, 29 százalékkal maradt el az egy évvel korábbi értéktől. A baromfi-hús exportvolumene és exportértéke egyaránt 18 százalékkal csökkent, viszont az importérték nagymértékben, 67 százalékkal haladta meg a bázisidőszak szintjét.

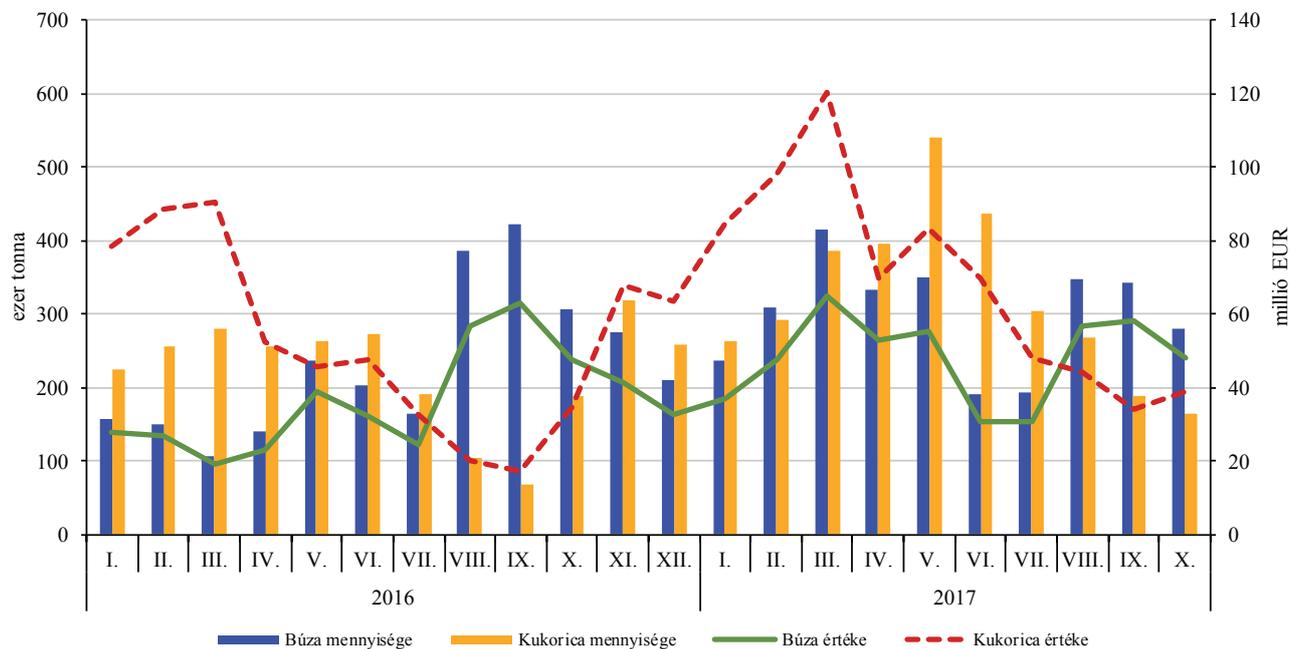
A gabonaexport 2017. január–október hónapban az agrárexport értékének 17,7 százalékát adta, míg a bázisidőszakban a 14,8 százalékát. A gabonafélék 7,1 millió tonnás exportvolumene 41 százalékkal, 1306,1 millió eurós exportárbevétele 34 százalékkal nagyobb volt, mint a bázisidőszakban. A kukoricaexport (3,2 millió tonna) 53,5 százalékkal, a búzaexport (3 millió tonna) 32 százalékkal haladta meg az egy évvel korábbi mennyiséget 2017 első tíz hónapjában. A kukorica exportátlagára 11 százalékkal csökkent, a búza átlagára viszont csekély mértékben, 2 százalékkal volt magasabb, mint egy éve.

### Az élelmiszer-gazdaság külkereskedelmének alakulása

Megnevezés	Export			Import		
	2016. január–október (millió EUR)	2017. január–október (millió EUR)	Változás (százalék)	2016. január–október (millió EUR)	2017. január–október (millió EUR)	Változás (százalék)
I. áruosztály: Élő állatok, állati termékek	1 454	1 519	104,5	893	1 133	126,9
ebből: élő sertés	40	44	110,0	81	139	171,6
sertéshús	265	299	112,8	222	265	119,4
baromfi-hús	450	369	82,0	53	88	166,0
tej	94	128	136,2	38	48	126,3
II. áruosztály: Növényi termékek	1 972	2 383	120,8	1 025	1 043	101,8
ebből: búza	360	482	133,9	36	32	88,9
kukorica	508	692	136,2	66	76	115,2
repce	193	252	130,6	45	39	86,7
napraforgó	177	150	84,7	91	70	76,9
III. áruosztály: Állati és növényi zsír és olaj; ezek bontási terméke; elkészített ételzsír; állati és növényi eredetű viasz	378	468	123,6	186	215	115,7
ebből: napraforgó olaj	309	381	123,3	18	13	72,2
margarin	6	5	83,3	48	54	112,5
IV. áruosztály: Élelmiszer-készítmények; italok, alkoholtartalmú folyadékok és ecet; dohány és elkészített dohánypótlók	2 777	3 030	109,1	2 125	2 303	108,4
ebből: nád- és répacukor	34	42	123,5	107	78	72,9
csokoládé	132	128	97,0	175	195	111,4
állati takarmánykészítmény	486	506	104,1	153	184	120,3
Összesen	6 581	7 399	112,4	4 228	4 694	111,0

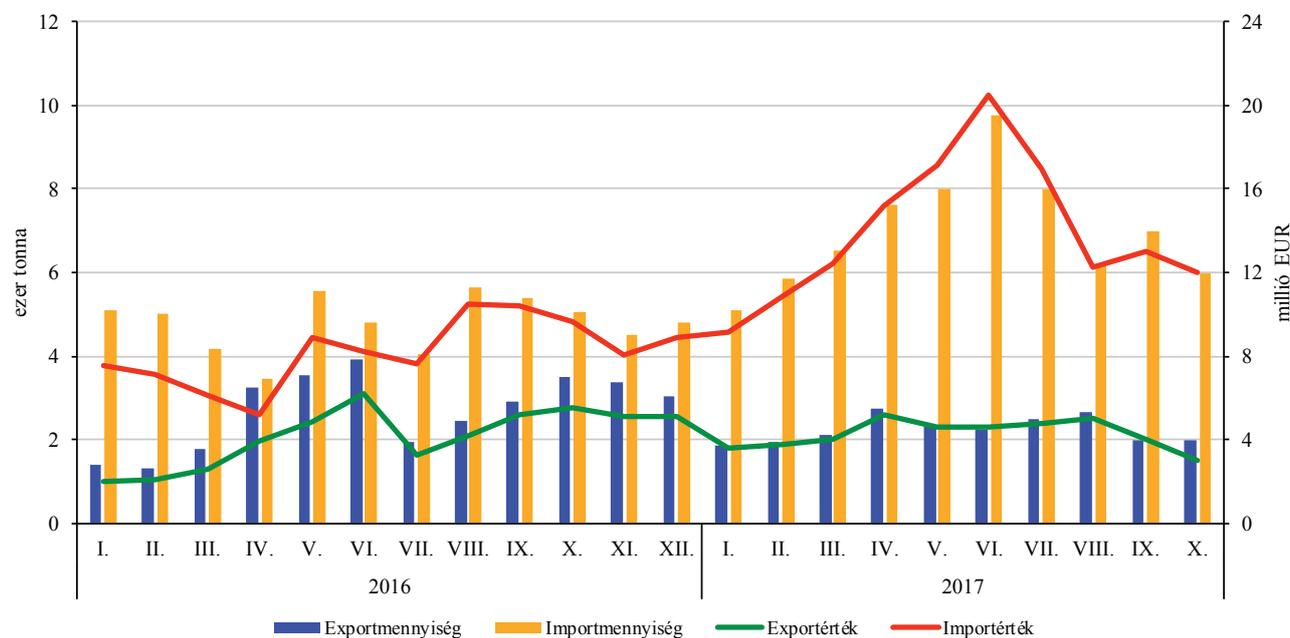
Forrás: KSH-adatok alapján az AKI Agrárstatisztikai Információs Osztályán készült összeállítás

## A búza és a kukorica exportjának havi alakulása (2016–2017)



Forrás: KSH-adatok alapján az AKI Agrárstatisztikai Információs Osztályán készült összeállítás

## Az élő sertés külkereskedelmi forgalmának havi alakulása (2016–2017)



Forrás: KSH-adatok alapján az AKI Agrárstatisztikai Információs Osztályán készült összeállítás

2017 utolsó hónapjában továbbra is a legkeresettebb termék a mészammon-salétrom (MAS) és az ammónium-nitrát volt. A többi négy műtrágyaféle az évszaknak megfelelő volumenben fogyott. Az ammónium-nitrát felhasználási aránya a tárgy hónapban 7,5 százaléka volt a MAS forgalmának. Az értékesítési árak 2017 decemberében tovább emelkedtek 4-7 százalékkal az előző hónaphoz képest, a szuperfoszfát ára az előző két havi csökkenést követően 21 százalékkal emelkedett, utolérve a 2017. év eleji árszintjét. Az NPK ára szinte alig változott. Az előző év azonos időszakához képest a műtrágyafélék értékesítési árai 4-15 százalékkal emelkedtek, a szuperfoszfáté nem változott, az NPK-é (15:15:15) pedig 3,3 százalékkal csökkent.

A növényvédő szerek forgalma a téli időszaknak megfelelően visszafogott volt decemberben az előző hónaphoz képest. A megfigyelt szerek közül a Force 1,5 G iránt volt nagyobb kereslet, hasonlóan, mint az előző év azonos időszakában. A növényvédő szerek (gombaölők és rovarölők) értékesítési árai 2017 decemberében a folyamatos keresletcsökkenés hatására visszaestek (3-8 százalékkal), azonban a gyomirtó szerek árai lényegében nem változtak. Az előző év azonos időszakához képest a növényvédő szerek árai jellemzően csökkentek (3-10 százalékkal), a Pulsar 40 kivételével, ennél a szernél az áremelkedés elérte a 25 százalékat.

### Egyes mezőgazdasági inputok átlagárának alakulása

Megnevezés	2017. november	2017. december	2017. december/ 2017. november (százalék)	2017. december/ 2016. december (százalék)
<b>Műtrágyafélék (HUF/tonna)</b>				
Ammónium-nitrát (N34)	74 537	80 081	107,4	115,1
Mészammon-salétrom (MAS)	58 572	59 712	105,5	114,9
Szuperfoszfát (P18-20,5)	57 046	69 239	121,4	99,9
Kálium-klorid (K60)	93 848	94 963	101,2	103,8
MAP (NP 11:52)	126 851	132 214	104,2	105,8
NPK (15:15:15)	97 593	96 981	99,4	96,7
<b>Növényvédő szerek (HUF/kg, HUF/liter)</b>				
<b>Gombaölő szerek</b>				
Cherokee 5 liter	...	...	...	-
Pictor SC 1 liter	...	22 595	...	96,6
Tango Star 5 liter	6 736	6 517	96,5	-
Vitavax 2000 20 liter	2 227	2 081	91,2	-
<b>Rovarölő szerek</b>				
Biscaya 3 liter	14 379	13 204	91,8	95,4
Force 1,5 G 20 kg	1 909	1 786	93,6	90,3
Karate Zeon 5 CS 1 liter	13 222	12 762	96,5	-
Nurelle-D 50/500 EC 1 liter	...	6 543	...	-
<b>Gyomirtó szerek</b>				
Gardoprim Plus Gold 20 liter	...	3 491	...	-
Laudis 5 liter	7 054	7 050	99,9	96,8
Lumax SE 5 liter	...	...	...	...
Pulsar 40 5 liter	11 300	11 367	100,6	124,6
Reglone Air 5 liter	-	...	...	...
Roundup Mega 20 liter	1 777	...	...	-
Wing-P 10 liter	...	...	-	-

... = Adatvédelmi korlátok miatt nem közölhető adat.

Forrás: AKI ASIR

Hazánk vetőmag-szaporító területe 2016-ban a Nébih adatai szerint elérte a 129 055 hektárt. A szaporítóterület évről évre változó tendenciát mutat, az előállított és fémzárolt vetőmagok mennyisége 2004-től kezdve 2014-ig 300 ezer tonna alá esett, azonban 2015-ben újra elérte az uniós csatlakozás előtti szintet, így összesen 332 424 tonna vetőmag fémzárolására került sor.

A hazai vetőmag-kereskedelem éves szinten mintegy 100 milliárd forintos forgalmat bonyolít. Az értékesítés felét a kukorica, a napraforgó és az őszi káposztarepce forgalma adja. Évente közel 100 faj 1500 fajtája kerül eladásra.

Magyarországon a szántóföldi növények esetében minden olyan vetőmagtételt fémzárolni kell, amely köztermesztésbe, illetve továbbszaporításra kerül, valamint amit kivitelre vagy behozatalra szánnak. Éves szinten átlagosan 220–350 ezer tonna között mozgott a fémzárolás. A termelők körében a kalászos gabonaféléknél továbbra is gyakorlat a nem fémzárolt vetőmagok nagyarányú használata, vagyis az árutermesztésből származó gabona magját vetik vissza. A fémzárolt vetőmag aránya sok esetben nem éri el a 30 százalékot sem. A hazai termesztésben felhasználható fémzárolt

vetőmag kalászos gabonafélékből 40 százalékos felújítási arány elérését teszi lehetővé. Az EU átlagához viszonyítva ez az arány közepesnek tekinthető.

Az összesített adatok alapján kukoricából, napraforgóból és őszi káposztarepcéből szinte kizárólag hibrid fajtákat használnak a gazdák árunövény-termesztésre.

A következő ábrákon trendvonal segítségével mutatjuk be, hogy a legjelentősebb szántóföldi növények vetőmagjainak értékesítési átlagárai hogyan alakultak a forgalmazóknál a vizsgált időszakban. (Egy pont egy cég átlagárának felel meg.) A forgalmi adatok alapján őszi búzánál egyes tételeket 250 ezer forint/tonna feletti áron is értékesítettek a forgalmazók, ezek I. szaporítási fokú vetőmagok felhasználására utalnak.

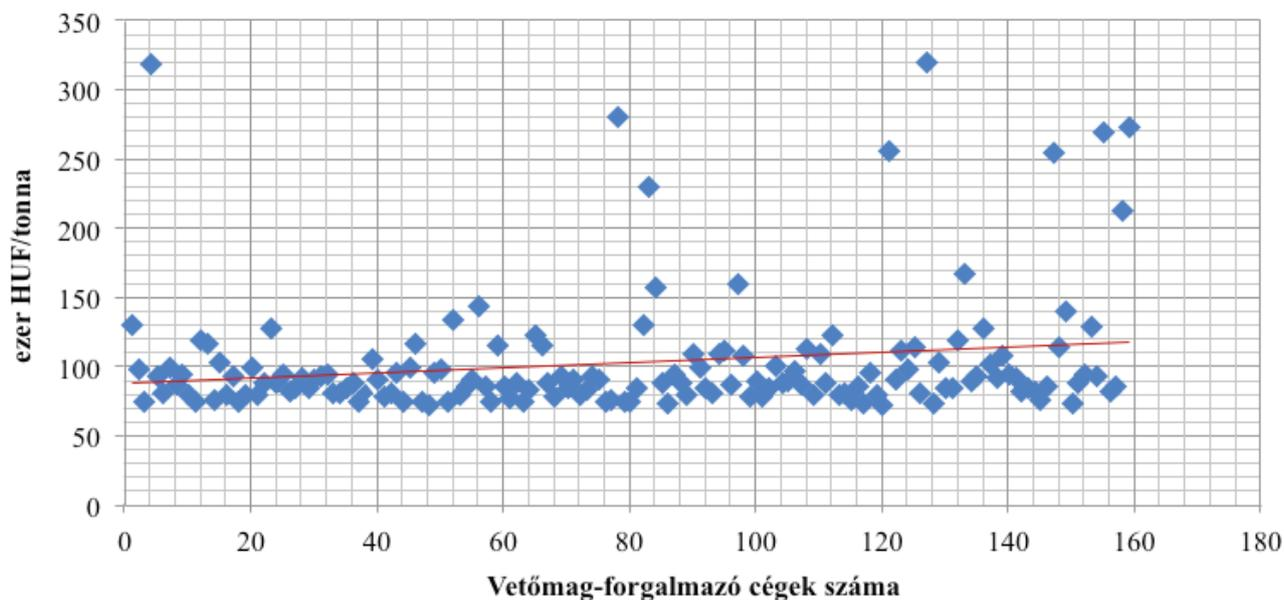
A hibridkukorica-vetőmag 1 tonnára vetített értékesítési ára 1,6 millió forint körül alakult a megfigyelt időszakban. A magasabb áron értékesített vetőmagok árai a kisebb eladott tétel miatt alakultak ki, vagy az érési csoport vagy egyéb minőségi kategória befolyásolta. Az átlagár alatti árak mögött az értékesített tételek nagyobb mennyiségben való értékesítése, illetve a forgalmazók piacmegtartó pozíciójának szem előtt tartása volt a cél.

## A fémzárolás alakulása Magyarországon (2013–2017)

	2013	2014	2015	2016	2017
Fémzárolt mennyiség	271,2	294,6	318,5	332,4	131,8

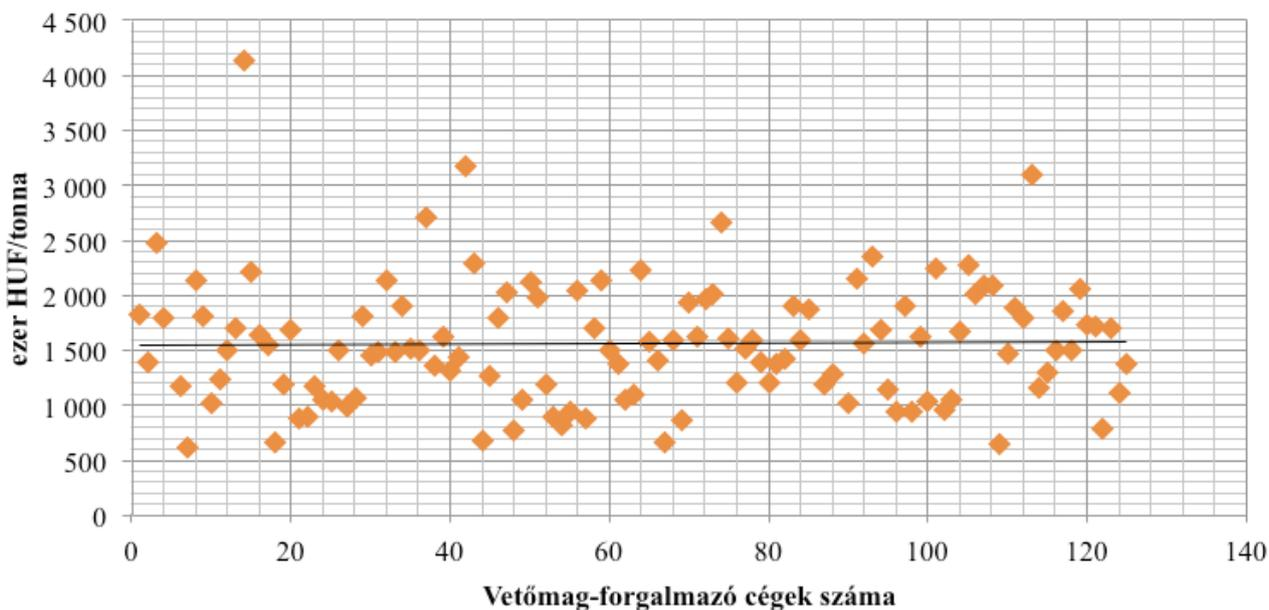
Forrás: Nébih

## Az őszi búza vetőmagjának értékesítési átlagára 2016 őszén



Forrás: AKI Agrárstatisztikai Információs Osztály

## A hibridkukorica-vetőmag értékesítési átlagára 2017 tavaszán



Forrás: AKI Agrárstatisztikai Információs Osztály

