

XIX. évfolyam 7. szám, 2016



STATISZTIKAI JELENTÉSEK
AZ ÉLELMISZER-GAZDASÁG KÜLKERESKEDELME

2016. év I–IV. hónap

**Az élelmiszer-gazdaság külkereskedelme
XIX. évfolyam 7. szám, 2016**

Megjelenik havonta
2016. július 20.

Felelős szerkesztő
Bábáné Demeter Edit

Szerző
Varga Éva
varga.eva@aki.gov.hu

Kiadó
Agrárgazdasági Kutató Intézet
H-1093 Budapest, Zsil utca 3–5.
Postacím: H-1463 Budapest, Pf.: 944
Telefon: (+36 1) 476-3060
Fax: (+36 1) 476-3304
www.aki.gov.hu
aki@aki.gov.hu
https://asir.aki.gov.hu

ISSN 1418 2130

Ezenkívül figyelmébe ajánljuk az Agrárstatisztikai Információs Osztály adatgyűjtéseinek összefoglalóit, valamint a rendszeresen megjelenő Agrárgazdasági Figyelőt, amely áttekinti a főbb gazdasági folyamatokat és statisztikai eredményeket.

A kiadványokkal kapcsolatban részletes felvilágosítást ad:
Publikációs Csoport
publikacio@aki.gov.hu
Telefon: (+36 1) 476-3060

Minden jog fenntartva. A kiadvány bármely részének sokszorosítása, adatainak bármilyen formában (nyomtatott vagy elektronikus) történő tárolása vagy továbbítása, illetőleg bármilyen elven működő adatbázis-kezelő segítségével történő felhasználása csak a kiadó előzetes írásbeli engedélyével történhet.

Tartalomjegyzék

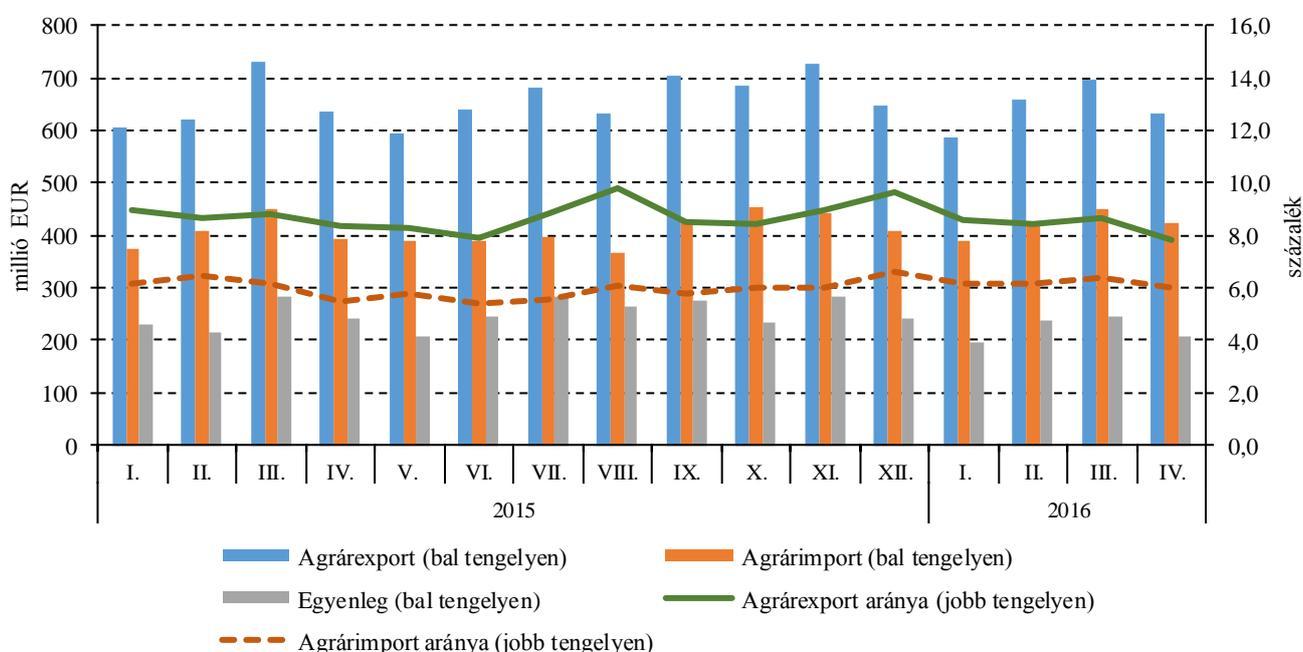
Az agrár-külkereskedelem főbb jellemzői 2016. január–áprilisban	3
Táblázatok.....	6
A kivitel alakulása áruosztályok szerint	6
A behozatal alakulása áruosztályok szerint	6
Az egyenleg alakulása áruosztályok szerint	6
Az agrár-külkereskedelmi forgalom áruszerkezete	7
Az EU-val folytatott agrár-külkereskedelem áruszerkezete	8
Az agrár-külkereskedelmi forgalom a fontosabb országok szerint.....	9
Agrár-külkereskedelem főbb termékcsoportonként	11

Az agrár-külkereskedelem főbb jellemzői 2016. január–áprilisban

A mezőgazdasági és élelmiszer-ipari termékek kivitele 2571 millió eurót, behozatala 1684 millió eurót tett ki 2016 első négy hónapjában. Az agrár-külkereskedelmi forgalom 887 millió euró aktívumot eredményezett. A kivitel értéke némileg (–0,9 százalékkal) elmaradt az egy évvel korábbi szinttől, a behozatalé 3,6 százalékkal emelkedett, így az egyenleg 8,4 százalékkal, 82 millió euróval csökkent.

A mezőgazdasági és élelmiszer-ipari termékek részesedése a teljes nemzetgazdasági exportból 2016 január–áprilisi időszakában 8,4 százalékkal, az importból 6,2 százalékkal volt. Az agrárimport aránya 0,3 százalékponttal alacsonyabb az egy évvel korábbinál, míg import aránya 0,2 százalékponttal magasabb, mint 2015 első négy hónapjában volt.

1. ábra: Az agrár-külkereskedelem alakulása és részesedése a nemzetgazdaság teljes exportjából és importjából (2012–2016)



Forrás: KSH-adatok alapján az AKI Agrárstatisztikai Információs Osztályán készült összeállítás

Az élő sertés külkereskedelmi forgalma 2016 első négy hónapjában 23 százalékkal elmaradt az egy évvel korábbi azonos időszakhoz képest. Az élősertés-kivitel 8 ezer tonna (–8 százalékkal), a behozatal 18 ezer tonna (–18 százalékkal) volt, és a volumen csökkenése mellett az ár is mérséklődött (2. ábra). Serteshúsból az egy évvel korábbinál 11 százalékkal kevesebbet, 41 ezer tonnát vittünk ki és 4 százalékkal többet, 43 ezer tonnát hoztunk be 2016 első négy hónapjában. Bár az import mennyisége meghaladta az exportét, a serteshús külkereskedelme jelentős, 15 millió eurós aktívumot eredményezett, mert az exportban a nagyobb értékű termékek

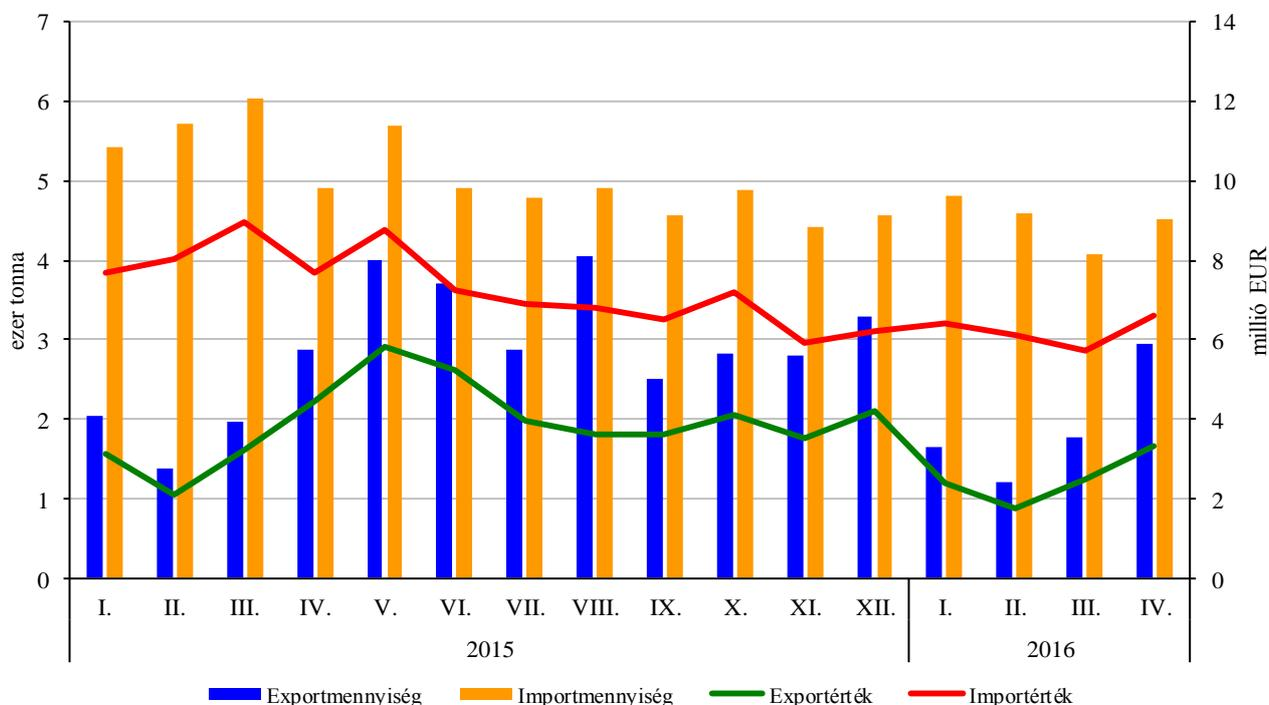
domináltak (3. ábra). A baromfihús külkereskedelmének aktívuma elérte a 151 millió eurót, 15 százalékkal meghaladva a bázisidőszak szintjét, mivel a baromfihús exportvolumene 11 százalékkal, de importvolumene csak 4 százalékkal nőtt és az importátlagár is alacsonyabb volt, mint 2015 első négy hónapjában (4. ábra).

A gabonaexport 2016. január–április hónapban az agrárimport értékének 17 százalékat adta, míg a bázisidőszakban a 22 százalékat. A gabonafélék 1,7 millió tonnás exportvolumene 32 százalékkal, 432 millió eurós exportárbevétele 21 százalékkal volt kisebb, mint a bázisidőszakban. A kivitt mennyiség 58 százalékat a kukorica, 33 százalékat a búza, 8 százalékat az árpa adta.

A kukoricaexport (1 millió tonna) csak 55 százaléka az egy évvel korábbinak, a búzaexport (84 ezer tonna) viszont 14 százalékkal bővült. A kukorica exportátlagára

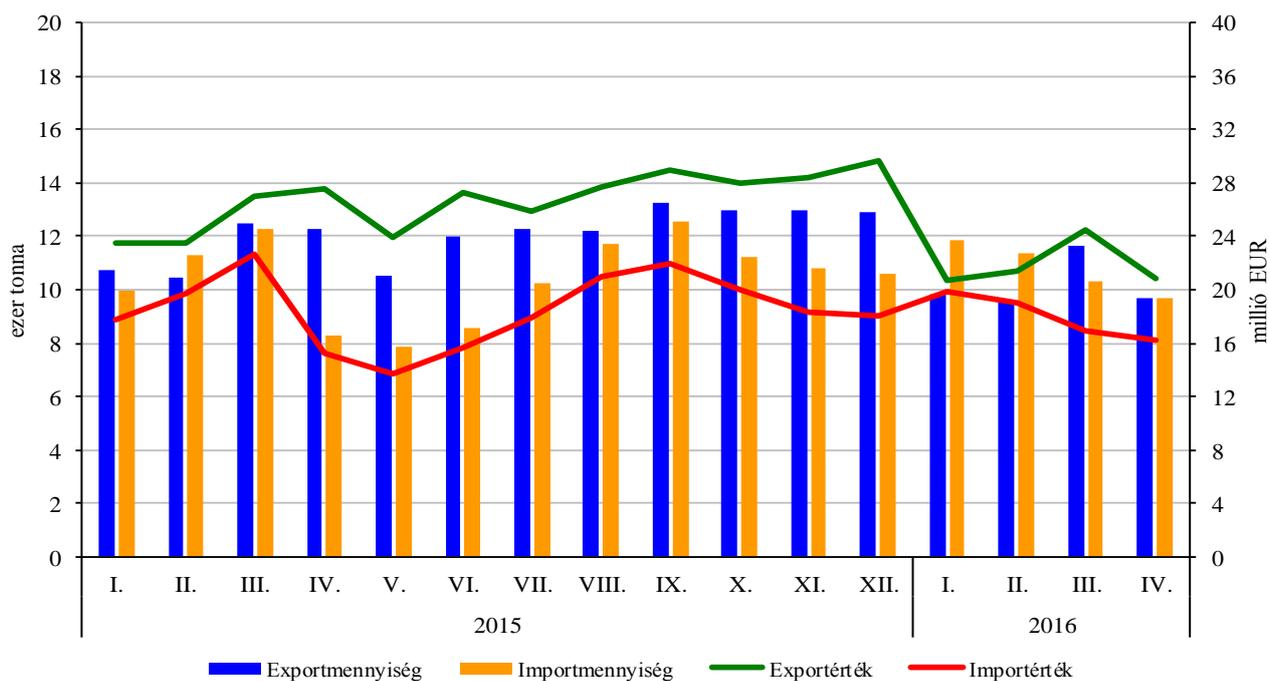
34 százalékkal magasabb volt, mint a bázisidőszakban, ellenben a búza esetében 12 százalékkal csökkent az átlagár (5. ábra).

2. ábra: Az élő sertés külkereskedelmi forgalmának havi alakulása (2015–2016)



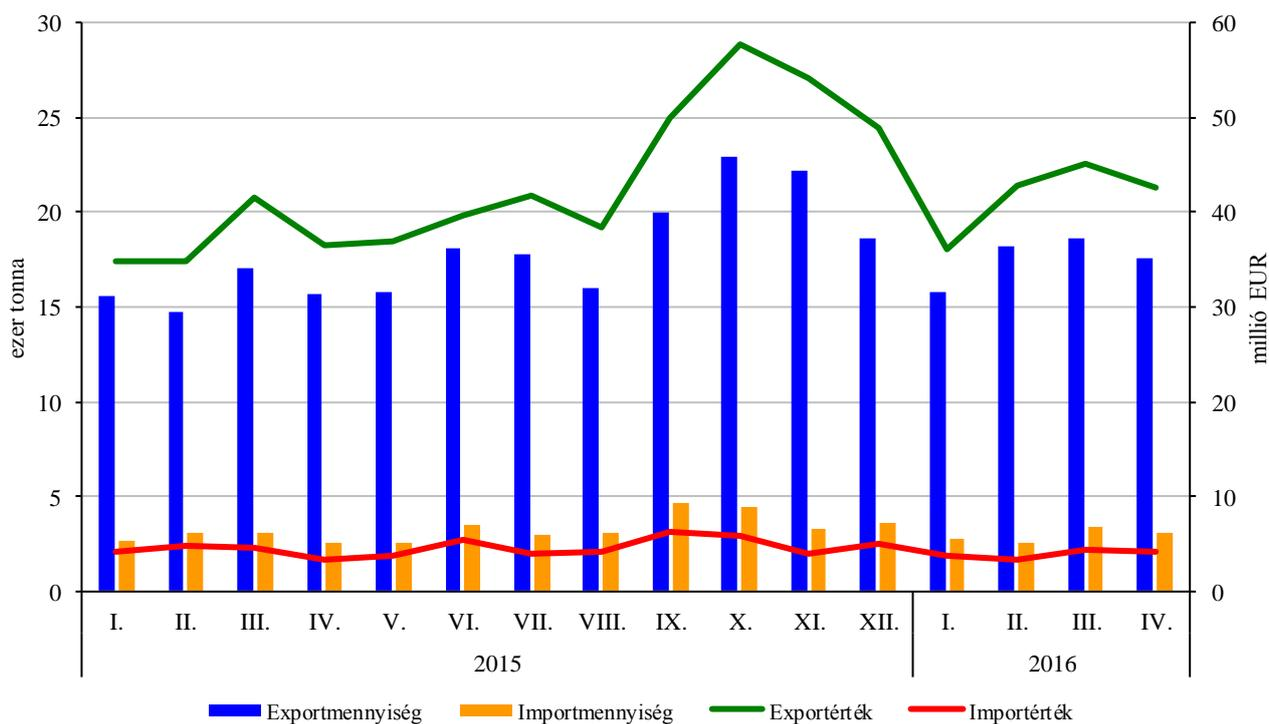
Forrás: KSH-adatok alapján az AKI Agrárstatistikai Osztályán készült összeállítás

3. ábra: A sertéshús külkereskedelmi forgalmának havi alakulása (2015–2016)



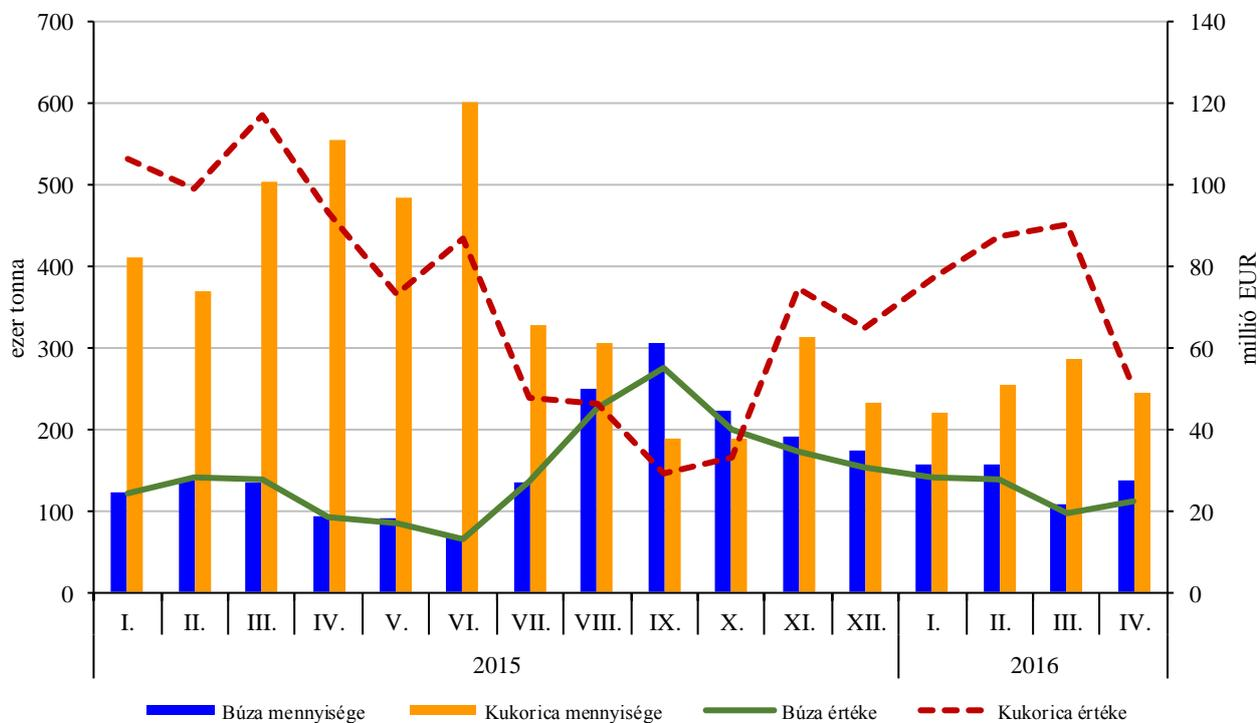
Forrás: KSH-adatok alapján az AKI Agrárstatistikai Osztályán készült összeállítás

4. ábra: A baromfi hús külkereskedelmi forgalmának havi alakulása (2015–2016)



Forrás: KSH-adatok alapján az AKI Agrárstatisztikai Osztályán készült összeállítás

5. ábra: A búza és a kukorica külkereskedelmi forgalmának havi alakulása (2015–2016)



Forrás: KSH-adatok alapján az AKI Agrárstatisztikai Osztályán készült összeállítás

Táblázatok

1. táblázat: A kivitel alakulása áruosztályok szerint

millió EUR

Áruosztály	EXPORT					
	2015. I–IV. hó			2016. I–IV. hó		
	Összesen	EU	EU/összesen, %	Összesen	EU	EU/összesen, %
I.	541	390	72,0	546	373	68,3
II.	905	762	84,2	805	647	80,4
III.	144	133	92,1	153	139	90,8
IV.	1 004	880	87,6	1 066	945	88,6
Összesen	2 594	2 164	83,4	2 571	2 103	81,8

Forrás: KSH-adatok alapján az AKI Agrárstatisztikai Információs Osztályán készült összeállítás

2. táblázat: A behozatal alakulása áruosztályok szerint

millió EUR

Áruosztály	IMPORT					
	2015. I–IV. hó			2016. I–IV. hó		
	Összesen	EU	EU/összesen, %	Összesen	EU	EU/összesen, %
I.	333	328	98,5	320	316	98,8
II.	464	391	84,3	469	409	87,3
III.	64	61	94,4	73	65	88,4
IV.	764	723	94,6	822	775	94,4
Összesen	1 625	1 503	92,4	1 684	1 566	93,0

Forrás: KSH-adatok alapján az AKI Agrárstatisztikai Információs Osztályán készült összeállítás

3. táblázat: Az egyenleg alakulása áruosztályok szerint

millió EUR

Áruosztály	EGYENLEG			
	2015. I–IV. hó		2016. I–IV. hó	
	Összesen	EU	Összesen	EU
I.	208	62	225	56
II.	441	371	337	238
III.	80	72	80	74
IV.	240	157	245	169
Összesen	968	661	887	538

Forrás: KSH-adatok alapján az AKI Agrárstatisztikai Információs Osztályán készült összeállítás

I. áruosztály: Élő állatok, állati termékek.**II. áruosztály:** Növényi termékek.**III. áruosztály:** Állati és növényi zsír és olaj; ezek bontási terméke; elkészített ételzsír; állati és növényi eredetű viasz.**IV. áruosztály:** Élelmiszer-készítmények; italok, alkoholtartalmú folyadékok és ecet; dohány és elkészített dohánypótlók.

4. táblázat: **Az agrár-külkereskedelmi forgalom áruszerkezete**

ezer EUR

HS	Megnevezés	EXPORT			IMPORT		
		2015. I–IV. hó	2016. I–IV. hó	2016/ 2015, %	2015. I–IV. hó	2016. I–IV. hó	2016/ 2015, %
01	Élő állatok	95 549	105 380	110,3	63 340	60 552	95,6
02	Élelmezési célra alkalmas hús, vágási melléktermék és belsőség	285 941	291 152	101,8	117 565	116 762	99,3
03	Halak, rákok, puhatestű és más gerinctelen víziállatok	7 182	9 191	128,0	15 781	17 080	108,2
04	Tejtermékek; madártojás; természetes méz; másutt nem említett, élelmezési célra alkalmas állati eredetű élelmiszer	125 975	121 282	96,3	116 572	111 689	95,8
05	Másutt nem említett állati eredetű termékek	26 209	18 735	71,5	19 671	14 242	72,4
06	Növényi termékek	15 481	18 753	121,1	37 368	44 138	118,1
07	Élelmezési célra alkalmas zöldségfélék, gyökerek és gumók	79 329	86 118	108,6	87 153	98 860	113,4
08	Élelmezési célra alkalmas gyümölcs és dió; citrusfélék és a dinnyefélék héja	24 028	22 279	92,7	84 181	80 890	96,1
09	Kávé, tea, matétea és fűszerek	23 484	18 581	79,1	45 431	40 884	90,0
10	Gabonafélék	549 686	431 747	78,5	84 894	75 427	88,8
11	Malomipari termékek; maláta; keményítő; inulin; búzasikér	37 076	35 019	94,4	21 639	24 530	113,4
12	Olajos magvak és olajtartalmú gyümölcsök; különféle magvak és gyümölcsök; ipari és gyógynövények; szalma és takarmány	171 503	191 221	111,5	95 084	96 156	101,1
13	Sellak; mézga, gyanta és más növényi nedv és kivonat	2 459	655	26,7	7 842	6 998	89,2
14	Növényi eredetű nyersanyag fonásra; másutt nem említett növényi termék	1 714	1 096	63,9	592	757	127,9
15	Állati és növényi zsír és olaj; ezek bontási terméke; elkészített ételzsír	143 950	153 037	106,3	64 324	73 195	113,8
16	Húsból, halból, rákból, rákfélékből és puhatestű, valamint más gerinctelen víziállatból készült termékek	67 134	72 410	107,9	58 453	67 792	116,0
17	Cukor és cukorárúk	69 351	75 881	109,4	58 130	53 577	92,2
18	Kakaó és kakaókészítmények	45 691	56 043	122,7	73 531	78 374	106,6
19	Gabona, liszt, keményítő vagy tej felhasználásával készült termékek; cukrászati termékek	62 614	62 363	99,6	90 699	102 843	113,4
20	Zöldségfélékből, gyümölcsből, dióból és más növényrészekből előállított készítmények	143 714	148 930	103,6	61 099	68 860	112,7
21	Különböző ehető készítmények	179 886	189 036	105,1	141 947	156 099	110,0
22	Italok, szesz és ecet	139 625	163 150	116,8	71 608	80 763	112,8
23	Az élelmiszeripar melléktermékei és hulladékai; elkészített állati takarmány	267 553	262 734	98,2	146 276	137 728	94,2
24	Dohány és feldolgozott dohánypótló	28 698	35 817	124,8	62 306	75 652	121,4
	Összesen	2 593 832	2 570 606	99,1	1 625 483	1 683 850	103,6

Forrás: KSH-adatok alapján az AKI Agrárstatisztikai Információs Osztályán készült összeállítás

5. táblázat: **Az EU-val folytatott agrár-külkereskedelem áruszerkezete**

ezer EUR

HS	Megnevezés	EXPORT			IMPORT		
		2015. I-IV. hó	2016. I-IV. hó	2016/ 2015, %	2015. I-IV. hó	2016. I-IV. hó	2016/ 2015, %
01	Élő állatok	64 746	59 220	91,5	62 946	60 258	95,7
02	Élelmezési célra alkalmas hús, vágási melléktermék és belsőség	205 564	202 366	98,4	117 565	116 762	99,3
03	Halak, rákok, puhatestű és más gerinctelen víziállatok	7 173	9 109	127,0	14 630	16 040	109,6
04	Tejtermékek; madártojás; természetes méz; másutt nem említett, élelmezési célra alkalmas állati eredetű élelmiszer	98 969	90 317	91,3	115 689	110 645	95,6
05	Másutt nem említett állati eredetű termékek	13 143	11 529	87,7	17 204	12 788	74,3
06	Növényi termékek	12 954	15 959	123,2	36 480	43 309	118,7
07	Élelmezési célra alkalmas zöldségfélék, gyökerek és gumók	65 134	71 919	110,4	69 926	78 416	112,1
08	Élelmezési célra alkalmas gyümölcs és dió; citrusfélék és a dinnyefélék héja	22 262	20 291	91,1	72 717	74 505	102,5
09	Kávé, tea, matétea és fűszerek	22 355	17 606	78,8	43 675	38 893	89,1
10	Gabonafélék	458 827	342 720	74,7	70 170	70 109	99,9
11	Malomipari termékek; maláta; keményítő; inulin; búzasikér	34 703	31 883	91,9	21 379	24 279	113,6
12	Olajos magvak és olajtartalmú gyümölcsök; különféle magvak és gyümölcsök; ipari és gyógynövények; szalma és takarmány	142 412	145 483	102,2	69 437	73 016	105,2
13	Sellak; mézga, gyanta és más növényi nedv és kivonat	1 791	393	21,9	7 177	6 517	90,8
14	Növényi eredetű nyersanyag fonásra; másutt nem említett növényi termék	1 567	1 091	69,6	160	293	183,2
15	Állati és növényi zsír és olaj; ezek bontási terméke; elkészített ételzsír	132 571	138 891	104,8	60 739	64 669	106,5
16	Húsból, halból, rákból, rákfélékből és puhatestű, valamint más gerinctelen víziállatból készült termékek	61 124	66 827	109,3	58 225	67 329	115,6
17	Cukor és cukorárúk	62 501	66 506	106,4	53 411	48 118	90,1
18	Kakaó és kakaókészítmények	41 884	48 349	115,4	72 124	76 590	106,2
19	Gabona, liszt, keményítő vagy tej felhasználásával készült termékek; cukrászati termékek	57 652	58 273	101,1	89 370	101 469	113,5
20	Zöldségfélékből, gyümölcsből, dióból és más növényrészekből előállított készítmények	122 960	136 181	110,8	57 264	66 188	115,6
21	Különböző ehető készítmények	154 245	159 093	103,1	126 220	141 210	111,9
22	Italok, szesz és ecet	127 561	147 706	115,8	68 476	76 717	112,0
23	Az élelmiszeripar melléktermékei és hulladékai; elkészített állati takarmány	227 996	228 597	100,3	143 740	134 076	93,3
24	Dohány és feldolgozott dohányoptó	23 716	33 167	139,9	53 821	63 722	118,4
Összesen		2 163 812	2 103 476	97,2	1 502 545	1 565 917	104,2

Forrás: KSH-adatok alapján az AKI Agrárstatisztikai Információs Osztályán készült összeállítás

6. táblázat: Az agrár-külkereskedelmi forgalom a fontosabb országok szerint

ezer EUR

ORSZÁGOK	EXPORT			IMPORT		
	2015. I–IV. hó	2016. I–IV. hó	2016/ 2015, %	2015. I–IV. hó	2016. I–IV. hó	2016/ 2015, %
Összesen	2 593 832	2 570 606	99,1	1 625 483	1 683 850	103,6
Európa	2 435 959	2 407 621	98,8	1 556 011	1 615 588	103,8
Ázsia	123 852	132 862	107,3	25 223	26 131	103,6
Afrika	10 276	8 859	86,2	3 523	4 117	116,9
Amerika	17 020	16 703	98,1	40 015	37 577	93,9
Ausztrália és Óceánia	6 726	4 545	67,6	712	437	61,4
EU-28	2 163 812	2 103 476	97,2	1 502 545	1 565 917	104,2
EU-15	1 298 943	1 282 729	98,8	933 754	979 934	104,9
Ausztria	202 015	222 835	110,3	120 318	138 242	114,9
Belgium	49 145	45 310	92,2	41 137	44 039	107,1
Dánia	14 503	13 936	96,1	15 190	15 534	102,3
Finnország	5 537	7 294	131,7	1 392	1 003	72,1
Franciaország	90 266	97 444	108,0	93 140	95 986	103,1
Görögország	24 569	24 779	100,9	7 459	8 757	117,4
Hollandia	165 285	95 061	57,5	130 018	143 057	110,0
Írország	4 506	4 923	109,2	4 625	5 658	122,3
Luxemburg	347	719	207,3	1 755	2 542	144,8
Nagy-Britannia	86 970	80 778	92,9	35 008	28 880	82,5
Németország	347 866	380 104	109,3	327 748	325 062	99,2
Olaszország	242 154	245 173	101,2	92 600	100 459	108,5
Portugália	10 478	6 202	59,2	909	853	93,8
Spanyolország	36 075	35 437	98,2	55 246	61 358	111,1
Svédország	19 226	22 732	118,2	7 209	8 502	117,9
EU-13	864 869	820 747	94,9	568 792	585 984	103,0
Bulgária	48 000	38 279	79,7	5 979	6 619	110,7
Ciprus	4 351	3 796	87,3	2 794	4 103	146,8
Csehország	93 094	96 731	103,9	82 116	87 173	106,2
Észtország	4 302	6 631	154,1	412	616	149,4
Horvátország	76 656	71 247	92,9	22 396	22 388	100,0
Lengyelország	107 896	117 484	108,9	171 248	184 688	107,8
Lettország	4 526	4 932	109,0	707	761	107,6
Litvánia	11 425	10 851	95,0	4 926	5 525	112,2
Málta	1 157	1 204	104,0	15	4	25,7
Románia	321 278	264 319	82,3	79 770	77 074	96,6
Szlovákia	146 204	161 956	110,8	163 617	160 207	97,9
Szlovénia	45 980	43 317	94,2	34 810	36 827	105,8

Forrás: KSH-adatok alapján az AKI Agrárstatisztikai Információs Osztályán készült összeállítás

7. táblázat: Az agrár-külkereskedelmi forgalom a fontosabb országok szerint (folytatás)

	EXPORT			IMPORT		
	2015. I–IV. hó	2016. I–IV. hó	2016/ 2015, %	2015. I–IV. hó	2016. I–IV. hó	2016/ 2015, %
EU-n kívüli országok	430 020	467 130	108,6	122 938	117 932	95,9
Albánia	2 565	3 127	121,9	135	297	220,0
Bosznia-Hercegovina	24 343	23 099	94,9	294	494	168,2
Fehéroroszország	8 556	5 718	66,8	0	47	35 338,3
Macedónia	2 388	3 063	128,2	695	576	83,0
Moldova	10 313	10 381	100,7	1 314	972	73,9
Montenegró	1 001	566	56,5	2	5	220,9
Oroszország	72 250	75 092	103,9	291	483	166,0
Svájc	30 265	32 092	106,0	2 286	1 501	65,7
Szerbia	31 477	34 239	108,8	24 323	17 932	73,7
Törökország	18 857	39 170	207,7	9 040	9 765	108,0
Ukrajna	62 066	69 908	112,6	14 933	17 485	117,1
Egyesült Arab Emírségek	3 341	4 576	137,0	11	47	416,3
Grúzia	2 060	2 435	118,2	77	61	79,0
Hongkong (Kína)	3 913	4 814	123,0	110	140	127,1
India	160	370	230,7	3 081	2 663	86,4
Izrael	8 739	9 147	104,7	1 021	835	81,7
Japán	32 367	34 394	106,3	246	61	25,0
Jordánia	4 508	9 540	211,6	20	0	0,0
Kazahsztán	2 943	1 099	37,3	143	10	6,8
Kína	10 820	21 420	198,0	5 725	5 666	99,0
Koreai Köztársaság	4 808	2 980	62,0	227	516	227,4
Libanon	11 086	8 030	72,4	0	0	7,1
Malajzia	474	1 135	239,5	5 712	5 160	90,3
Szaúd-Arábia	5 374	5 570	103,7	0	0	64,0
Tajvan	8 517	7 261	85,2	335	8	2,4
Thaiföld	669	439	65,7	1 114	1 156	103,8
Vietnam	7 523	2 354	31,3	649	1 444	222,5
Algéria	561	1 872	333,7	0	0	
Egyiptom	2 580	623	24,2	1 838	1 156	62,9
Líbia	109	516	473,6	0	0	
Marokkó	453	464	102,6	80	426	532,5
Argentína	441	333	75,4	2 293	2 779	121,2
Brazília	2 105	1 222	58,0	5 612	5 905	105,2
Egyesült Államok	9 295	7 209	77,6	28 781	25 180	87,5
Kanada	3 233	6 109	189,0	1 609	1 891	117,5
Ausztrália	6 529	4 205	64,4	80	22	27,4
Új-Zéland	181	197	109,1	631	415	65,7

Forrás: KSH-adatok alapján az AKI Agrárstatisztikai Információs Osztályán készült összeállítás

8. táblázat: **Agrár-külkereskedelem főbb termékcsoportonként**

KÓD	TERMÉKMEGNEVEZÉS	Mennyiség (tonna)			Érték (ezer EUR)		
		2015. I–IV. hó	2016. I–IV. hó	2016/ 2015, %	2015. I–IV. hó	2016. I–IV. hó	2016/ 2015, %
EXPORT							
0102	Élő szarvasmarhafélék	13 854	15 123	109,2	36 881	47 081	127,7
0103	Élő sertés	8 299	7 602	91,6	12 903	9 992	77,4
0104	Élő juh és kecske	5 897	5 701	96,7	15 279	14 600	95,6
0105	Élő baromfi	6 857	8 604	125,5	27 358	30 457	111,3
0201	Szarvasmarhafélék húsa frissen vagy hűtve	3 998	3 614	90,4	9 854	9 603	97,5
0202	Szarvasmarhafélék húsa fagyasztva	386	369	95,8	1 168	1 194	102,2
0203	Sertéshús frissen, hűtve vagy fagyasztva	45 939	40 644	88,5	101 592	87 305	85,9
0206	Négy lábúak vágási mellékterméke, belsősége frissen, hűtve vagy fagyasztva	12 747	16 778	131,6	6 699	8 256	123,2
0207	Baromfi húsa, vágási mellékterméke és belsősége frissen, hűtve vagy fagyasztva	63 092	70 241	111,3	147 666	166 647	112,9
0208	Más hús, vágási melléktermék és belsőség frissen, hűtve vagy fagyasztva	2 906	2 649	91,2	13 455	12 687	94,3
0301	Élő hal	2 023	2 717	134,3	3 500	4 840	138,3
0304	Halfilé és más halhús frissen, hűtve vagy fagyasztva	326	372	113,9	1 612	2 050	127,2
0307	Puhatestű frissen, hűtve, fagyasztva vagy tartósítva	57	85	149,1	287	424	147,7
0401	Tej és tejszín nem sűrítve, édesítőszer hozzáadása nélkül	160 355	136 053	84,8	50 602	38 014	75,1
0402	Tej és tejszín sűrítve és édesítőszer hozzáadásával is	87	63	72,8	251	150	59,8
0403	Tejföl, joghurt, kefir édesítőszer, gyümölcs hozzáadásával is	957	1 155	120,7	1 195	1 334	111,7
0405	Vaj és vajkrém	318	195	61,3	957	488	51,0
0406	Sajt és túró	7 615	9 073	119,1	31 072	33 550	108,0
0407	Tenyésztojás és tojás frissen, tartósítva vagy főzve	4 293	4 153	96,7	17 715	16 779	94,7
0409	Méz	4 250	5 465	128,6	17 525	20 758	118,4
0504	Állati bél, hólyag és gyomor	2 652	2 937	110,8	3 930	3 998	101,7
0505	Madártoll, bőr, pehely	1 659	1 942	117,1	18 293	9 475	51,8
0507	Elefántcsont, szarv, pata, agancs nyersen	81	118	145,4	2 468	3 121	126,4
0511	Tenyészállatok termékenyítő anyagai, egyéb	1 454	2 242	154,2	734	1 045	142,3
0602	Élő növény, dugvány, oltvány, gombacsíra	20 985	62 290	296,8	12 621	14 980	118,7

Forrás: KSH-adatok alapján az AKI Agrárstatisztikai Információs Osztályán készült összeállítás

9. táblázat: Agrár-külkereskedelem főbb termékcsoportonként (folytatás)

KÓD	TERMÉKMEGNEVEZÉS	Mennyiség (tonna)			Érték (ezer EUR)		
		2015. I-IV. hó	2016. I-IV. hó	2016/ 2015, %	2015. I-IV. hó	2016. I-IV. hó	2016/ 2015, %
IMPORT							
0102	Élő szarvasmarhafélék	4 052	3 827	94,4	9 612	8 701	90,5
0103	Élő sertés	22 070	17 998	81,5	32 362	24 937	77,1
0104	Élő juh és kecske	280	294	105,0	663	786	118,5
0105	Élő baromfi	12 982	14 487	111,6	18 202	23 628	129,8
0201	Szarvasmarhafélék húsa frissen vagy hűtve	1 727	1 863	107,9	6 777	7 712	113,8
0202	Szarvasmarhafélék húsa fagyasztva	1 813	2 157	119,0	6 897	8 144	118,1
0203	Sertéshús frissen, hűtve vagy fagyasztva	41 813	43 342	103,7	75 349	72 041	95,6
0206	Négy lábúak vágási mellékterméke, belseje frissen, hűtve vagy fagyasztva	3 397	4 235	124,7	2 432	3 165	130,1
0207	Baromfi húsa, vágási mellékterméke és belseje frissen, hűtve vagy fagyasztva	11 426	11 836	103,6	16 899	15 706	92,9
0208	Más hús, vágási melléktermék és belseje frissen, hűtve vagy fagyasztva	9	16	186,7	53	102	193,8
0301	Élő hal	308	460	149,4	791	1 088	137,6
0304	Halfilé és más halhús frissen, hűtve vagy fagyasztva	1 964	1 941	98,8	6 700	6 415	95,7
0307	Puhatestű frissen, hűtve, fagyasztva vagy tartósítva	215	592	275,1	890	1 485	166,9
0401	Tej és tejszín nem sűrítve, édesítőszer hozzáadása nélkül	39 850	32 233	80,9	20 045	15 765	78,6
0402	Tej és tejszín sűrítve és édesítőszer hozzáadásával is	2 549	2 772	108,8	5 231	4 943	94,5
0403	Tejföl, joghurt, kefir édesítőszer, gyümölcs hozzáadásával is	14 050	17 188	122,3	14 251	16 398	115,1
0405	Vaj és vajkrém	2 298	2 561	111,5	7 989	8 002	100,2
0406	Sajt és túró	16 592	20 030	120,7	48 392	51 886	107,2
0407	Tenyésztojás és tojás frissen, tartósítva vagy főzve	6 949	5 330	76,7	13 658	8 725	63,9
0409	Méz	476	627	131,7	1 082	1 207	111,6
0504	Állati bél, hólyag és gyomor	2 524	2 551	101,1	3 412	3 412	100,0
0505	Madártoll, bőr, pehely	923	741	80,3	10 488	4 321	41,2
0507	Elefántcsont, szarv, pata, agancs nyersen	1	3	311,5	18	33	186,0
0511	Tenyészállatok termékenyítő anyagai, egyéb	11 059	12 704	114,9	5 401	6 158	114,0
0602	Élő növény, dugvány, oltvány, gombacsíra	10 832	30 923	285,5	21 729	27 705	127,5

Forrás: KSH-adatok alapján az AKI Agrárstatisztikai Információs Osztályán készült összeállítás

10. táblázat: **Agrár-külkereskedelem főbb termékcsoportonként (folytatás)**

KÓD	TERMÉKMEGNEVEZÉS	Mennyiség (tonna)			Érték (ezer EUR)		
		2015. I-IV. hó	2016. I-IV. hó	2016/ 2015, %	2015. I-IV. hó	2016. I-IV. hó	2016/ 2015, %
EXPORT							
0701	Burgonya frissen vagy hűtve	2 013	524	26,1	545	275	50,4
0703	Hagymafélék frissen vagy hűtve	544	1 558	286,2	770	1 724	223,9
0704	Karfiol, karalábé és káposztaféle frissen vagy hűtve	5 526	5 678	102,8	4 641	4 019	86,6
0707	Uborka és apróuborka frissen vagy hűtve	17	53	307,1	17	48	278,8
0709	Más zöldség frissen vagy hűtve	5 177	5 260	101,6	9 979	10 671	106,9
0710	Zöldség fagyasztva	32 566	37 000	113,6	25 702	27 406	106,6
0712	Szárított zöldség	1 544	2 035	131,8	7 950	8 518	107,2
0713	Szárított hüvelyes zöldség	10 314	12 062	116,9	18 175	21 082	116,0
0802	Mandula, mogyoró, dió és egyéb dióféle	1 591	728	45,8	9 433	4 519	47,9
0803	Banán frissen vagy szárítva	1 964	3 625	184,6	1 698	3 019	177,8
0805	Citrusfélék frissen vagy szárítva	599	309	51,6	484	215	44,4
0807	Dinnye és papaya frissen	22	4	16,7	24	5	21,9
0808	Alma, körte és birs frissen	9 322	5 608	60,2	3 038	2 224	73,2
0809	Kajsziarack, cseresznye, őszibarack, szilva, kókény frissen	33	68	206,6	58	93	159,8
0810	Más gyümölcs frissen	144	495	342,9	173	766	441,8
0811	Gyümölcs és dió fagyasztva, édesítőszer hozzáadásával is	4 567	5 012	109,7	7 014	8 563	122,1
0901	Kávé nyersen, pörköltve, koffeinmentesen, valódi kávé is tartalmazó pótkávé	3 478	3 417	98,3	17 861	14 237	79,7
0902	Tea, aromásítva is	27	13	48,8	484	189	39,0
0904	Bors, paprika szárítva, zúzva vagy őrölve	819	884	107,9	2 991	3 400	113,7
0910	Gyömbér, sáfrány, kurkuma, kakukkfű, babérlevél, curry és más fűszer	318	89	27,8	1 750	525	30,0
1001	Búza és kétszeres	489 957	560 054	114,3	98 144	98 228	100,1
1003	Árpa	170 344	138 814	81,5	28 051	21 893	78,0
1005	Kukorica	1 837 532	1 005 020	54,7	415 884	305 632	73,5
1006	Rizs	1 162	1 291	111,1	754	936	124,2
1008	Hajdina, köles és kanárimag, más gabonaféle	12 134	5 215	43,0	4 257	2 097	49,3

Forrás: KSH-adatok alapján az AKI Agrárstatisztikai Információs Osztályán készült összeállítás

11. táblázat: Agrár-külkereskedelem főbb termékcsoportonként (folytatás)

KÓD	TERMÉKMEGNEVEZÉS	Mennyiség (tonna)			Érték (ezer EUR)		
		2015. I-IV. hó	2016. I-IV. hó	2016/ 2015 %	2015. I-IV. hó	2016. I-IV. hó	2016/ 2015 %
IMPORT							
0701	Burgonya frissen vagy hűtve	25 513	27 578	108,1	5 080	7 442	146,5
0703	Hagymafélék frissen vagy hűtve	9 807	13 613	138,8	3 943	6 627	168,1
0704	Karfiol, karalábé és káposztaféle frissen vagy hűtve	10 382	12 097	116,5	6 508	6 907	106,1
0707	Uborka és apróuborka frissen vagy hűtve	7 968	7 462	93,7	4 454	4 667	104,8
0709	Más zöldség frissen vagy hűtve	8 521	7 662	89,9	10 776	10 916	101,3
0710	Zöldség fagyasztva	11 725	13 563	115,7	7 684	8 555	111,3
0712	Szárított zöldség	2 647	2 709	102,3	10 948	11 895	108,6
0713	Szárított hüvelyes zöldség	8 395	9 980	118,9	14 935	17 571	117,6
0802	Mandula, mogyoró, dió és egyéb dióféle	1 718	780	45,4	11 664	4 656	39,9
0803	Banán frissen vagy szárítva	25 104	26 930	107,3	21 755	22 144	101,8
0805	Citrusfélék frissen vagy szárítva	34 608	31 762	91,8	22 328	22 252	99,7
0807	Dinnye és papaya frissen	527	755	143,3	293	505	172,3
0808	Alma, körte és birs frissen	9 718	10 556	108,6	4 867	4 291	88,2
0809	Kajsziarack, cseresznye, őszibarack, szilva, kókény frissen	138	465	337,8	174	574	328,8
0810	Más gyümölcs frissen	6 108	6 392	104,7	7 100	8 295	116,8
0811	Gyümölcs és dió fagyasztva, édesítőszer hozzáadásával is	3 238	4 249	131,2	5 728	7 020	122,6
0901	Kávé nyersen, pörköelve, koffeinmentesen, valódi kávé is tartalmazó pótkávé	9 002	8 477	94,2	33 759	30 034	89,0
0902	Tea, aromásítva is	287	258	89,7	2 566	2 097	81,7
0904	Bors, paprika szárítva, zúzva vagy őrölve	1 420	1 340	94,3	4 829	5 328	110,3
0910	Gyömbér, sáfrány, kurkuma, kakukkfű, babérlevél, curry és más fűszer	819	584	71,4	3 185	1 947	61,1
1001	Búza és kétszeres	81 680	84 366	103,3	14 193	13 419	94,5
1003	Árpa	16 844	10 153	60,3	3 213	2 015	62,7
1005	Kukorica	55 975	24 701	44,1	58 618	51 467	87,8
1006	Rizs	13 766	13 967	101,5	6 929	7 057	101,8
1008	Hajdina, köles és kanárimag, más gabonaféle	1 115	658	59,0	478	518	108,4

Forrás: KSH-adatok alapján az AKI Agrárstatisztikai Információs Osztályán készült összeállítás

12. táblázat: Agrár-külkereskedelem főbb termékcsoportonként (folytatás)

KÓD	TERMÉKMEGNEVEZÉS	Mennyiség (tonna)			Érték (ezer EUR)		
		2015. I-IV. hó	2016. I-IV. hó	2016/ 2015, %	2015. I-IV. hó	2016. I-IV. hó	2016/ 2015, %
EXPORT							
1101	Búzaliszt vagy kétszeres liszt	66 343	64 463	97,2	17 887	17 024	95,2
1103	Durva őrlemény, dara és labdacsgabonából	20 617	19 219	93,2	6 630	5 661	85,4
1107	Maláta, pörkölt is	23 130	19 644	84,9	8 742	7 271	83,2
1202	Földimogyoró	19	6	32,9	25	6	23,8
1205	Repce- vagy olajrepce mag	151 135	110 326	73,0	43 916	38 319	87,3
1206	Napraforgómag	156 250	161 349	103,3	94 468	118 814	125,8
1207	Más olajos mag és olajtartalmú gyümölcs, törve is	8 213	8 522	103,8	9 847	9 370	95,2
1209	Mag, gyümölcs és spóra, szaporítási célra	3 127	3 883	124,2	12 113	13 246	109,3
1211	Növény és növényrész illat-, gyógy- és növényvédőszer stb. gyártására	1 271	976	76,8	2 487	2 383	95,8
1302	Egyéb növényi nedv és kivonat	107	58	54,1	2 444	649	26,6
1511	Pálmaolaj és frakciói finomítva is	291	379	130,0	317	376	118,6
1512	Napraforgómag-, porsáfrány- és gyapotmagolaj, finomítva is	155 708	151 733	97,4	123 811	128 184	103,5
1513	Kókuszdió-, pálmabél- és babasszalaj, finomítva is	2	61	2677,7	12	244	2116,5
1514	Repce- és mustárolaj, finomítva is	7 948	7 688	96,7	5 868	6 180	105,3
1515	Más stabilizált növényi zsír és olaj, finomítva is	9 048	10 881	120,3	6 371	9 932	155,9
1516	Állati vagy növényi zsír és olaj részben vagy teljesen hidrogénezve	757	33	4,4	279	64	22,8
1517	Margarin, étkezési növényi olaj	1 564	1 547	98,9	2 588	2 513	97,1
1601	Kolbász, téliszalámi és más szalámi	3 524	4 592	130,3	22 476	25 185	112,1
1602	Más elkészített, konzervált hús, vágási melléktermék, belsőség és vér	11 749	13 238	112,7	44 387	47 001	105,9
1604	Elkészített vagy konzervált hal, kaviár	28	31	109,4	162	153	94,7
1701	Nád- vagy répacukor és vegytiszta szacharóz szilárd állapotban	22 546	22 613	100,3	9 840	10 908	110,9
1702	Tejcukor, malátacukor, szőlőcukor, gyümölcscukor, mûméz, égetett cukor	112 223	111 482	99,3	31 529	32 582	103,3
1704	Cukorkaáru kakaótartalom nélkül	10 370	11 884	114,6	27 867	32 170	115,4
1804	Kakaóvaj, zsír és olaj	11	14	133,3	59	74	124,9
1805	Kakaópor cukor vagy más édesítősanyag nélkül	78	67	85,1	226	251	111,0
1806	Csokoládé és kakaótartalmú más élelmiszer-készítmény	11 306	13 558	119,9	45 402	55 692	122,7

Forrás: KSH-adatok alapján az AKI Agrárstatisztikai Információs Osztályán készült összeállítás

13. táblázat: Agrár-külkereskedelem főbb termékcsoportonként (folytatás)

KÓD	TERMÉKMEGNEVEZÉS	Mennyiség (tonna)			Érték (ezer EUR)		
		2015. I-IV. hó	2016. I-IV. hó	2016/ 2015, %	2015. I-IV. hó	2016. I-IV. hó	2016/ 2015, %
IMPORT							
1101	Búzaliszt vagy kétszeres liszt	18 023	18 170	100,8	4 436	4 464	100,6
1103	Durva őrlemény, dara és labdacss gabonából	291	844	290,5	353	583	165,3
1107	Maláta, pörköltve is	21 898	22 879	104,5	7 131	7 647	107,2
1202	Földimogyoró	2 496	2 601	104,2	3 566	3 229	90,5
1205	Repce- vagy olajrepce-mag	18 540	3 143	17,0	6 724	2 075	30,9
1206	Napraforgómag	32 288	27 759	86,0	47 706	47 242	99,0
1207	Más olajos mag és olajtartalmú gyümölcs, törve is	3 130	2 868	91,6	4 189	3 714	88,7
1209	Mag, gyümölcs és spóra, szaporítási célra	1 874	3 168	169,0	13 100	20 158	153,9
1211	Növény és növényrész illat-, gyógy- és növényvédőszer stb. gyártására	326	396	121,6	1 659	1 937	116,8
1302	Egyéb növényi nedv és kivonat	731	725	99,1	6 947	6 034	86,8
1511	Pálmaolaj és frakciói finomítva is	9 580	11 150	116,4	8 301	8 766	105,6
1512	Napraforgómag-, porsáfrány- és gyapotmagolaj, finomítva is	9 215	13 809	149,8	7 048	10 257	145,5
1513	Kókuszdió-, pálmabél- és babasszalaj, finomítva is	1 546	1 936	125,2	1 763	2 657	150,7
1514	Repce- és mustárolaj finomítva is	15 339	7 666	50,0	10 535	5 679	53,9
1515	Más stabilizált növényi zsír és olaj, finomítva is	371	365	98,4	805	824	102,4
1516	Állati vagy növényi zsír és olaj részben vagy teljesen hidrogénezve	6 186	8 838	142,9	5 108	7 114	139,3
1517	Margarin, étkezési növényi olaj	21 829	21 492	98,5	19 003	18 427	97,0
1601	Kolbász, téliszalámi és más szalámi	12 395	12 683	102,3	24 316	27 056	111,3
1602	Más elkészített, konzervált hús, vágási melléktermék, belsőség és vér	9 569	10 628	111,1	21 430	25 738	120,1
1604	Elkészített vagy konzervált hal, kaviár	3 665	4 355	118,8	11 500	13 934	121,2
1701	Nád- vagy répacukor és vegytiszta szacharóz szilárd állapotban	82 048	63 503	77,4	36 692	30 542	83,2
1702	Tejcukor, malátacukor, szőlőcukor, gyümölcscukor, mûméz, égetett cukor	6 378	7 782	122,0	6 116	6 619	108,2
1704	Cukorkáru kakaótartalom nélkül	3 149	3 773	119,8	11 016	13 334	121,0
1804	Kakaóvaj, zsír és olaj	157	230	147,2	894	1 186	132,7
1805	Kakaópor cukor vagy más édesítősanyag nélkül	2 642	2 583	97,8	5 411	6 563	121,3
1806	Csokoládé és kakaótartalmú más élelmiszer-készítmény	19 018	19 869	104,5	66 308	69 747	105,2

Forrás: KSH-adatok alapján az AKI Agrárstatisztikai Információs Osztályán készült összeállítás

14. táblázat: **Agrár-külkereskedelem főbb termékcsoportonként (folytatás)**

KÓD	TERMÉKMEGNEVEZÉS	Mennyiség (tonna)			Érték (ezer EUR)		
		2015. I-IV. hó	2016. I-IV. hó	2016/ 2015, %	2015. I-IV. hó	2016. I-IV. hó	2016/ 2015, %
EXPORT							
1901	Lisztből, darából, keményítőből előállított élelmiszer-készítmény alacsony kakaótartalommal	6 954	5 927	85,2	14 136	11 441	80,9
1902	Tészta, főzve, töltve vagy másképpen elkészítve is	6 355	8 895	140,0	10 805	16 037	148,4
1905	Kenyér, cukrászsütemény, kalács és más pékáru	19 643	16 716	85,1	35 814	31 800	88,8
2001	Zöldség, gyümölcs, dió, növényrész ecettel vagy ecetsavval tartósítva	7 440	7 750	104,2	7 385	7 762	105,1
2002	Paradicsom ecet vagy ecetsav nélkül elkészítve vagy tartósítva	1 535	2 550	166,1	1 526	2 328	152,6
2004	Zöldség ecet vagy ecetsav nélkül tartósítva, fagyasztva	971	972	100,2	869	902	103,8
2005	Zöldség ecet vagy ecetsav nélkül tartósítva, nem fagyasztva	73 018	82 862	113,5	73 674	77 146	104,7
2008	Más módon elkészített vagy tartósított gyümölcs és növényrész alkohollal is	23 341	23 558	100,9	31 128	29 734	95,5
2009	Gyümölcslé (must) és zöldséglé nem erjesztve, cukor hozzáadásával is	35 175	32 968	93,7	25 214	26 678	105,8
2101	Kávé-, teakivonat, ezeken alapuló készítmények, pótkávé és kivonata	6 808	8 238	121,0	23 657	27 044	114,3
2102	Élesztő, más nem élő mikroorganizmus, elkészített sütőpor	16 074	15 408	95,9	10 213	10 186	99,7
2103	Mártás, szósz, ételízesítő keverék, elkészített mustár	7 205	6 919	96,0	15 089	14 266	94,5
2104	Leves és előállítására szolgáló készítmény, homogenizált élelmiszer-készítmény	7 415	6 686	90,2	19 885	17 882	89,9
2105	Fagylalt, jégkrém	16 018	17 594	109,8	35 595	38 738	108,8
2106	Másutt nem említett élelmiszer-készítmény	13 612	12 889	94,7	75 447	80 919	107,3
2202	Víz, ásványvíz és szénsavas víz ízesítve is, egyéb alkoholmentes ital	64 355	73 279	113,9	39 641	43 743	110,3
2203	Malátából készült sör	12 149	16 317	134,3	3 478	5 134	147,6
2204	Bor friss szőlőből, szeszesített bor, szőlőmust	22 796	21 464	94,2	25 933	25 212	97,2
2207	Etilalkohol, szesz denaturálva és etilalkohol nem denaturálva, 80% feletti alkoholtartalommal	109 827	131 671	119,9	61 747	80 458	130,3
2208	Szesz, likőr, más szeszes ital és etilalkohol nem denaturálva 80% alatti alkoholtartalommal	727	827	113,7	2 615	2 752	105,2
2301	Emberi fogyasztásra alkalmatlan liszt, dara és pellet húsból, vágási melléktermékből	6 499	5 739	88,3	3 175	2 470	77,8
2304	Szójababolaj kivonásakor keletkező olajpogácsa és más maradék	30 002	30 991	103,3	12 384	11 308	91,3
2306	Egyéb növényi zsírok és olajok kivonásakor keletkező olajpogácsa és más maradék	135 787	96 605	71,1	25 718	19 451	75,6
2309	Állatok etetésére szolgáló készítmények	255 130	264 780	103,8	204 544	198 001	96,8
2401	Feldolgozatlan dohány, dohányhulladék	2 582	3 606	139,6	9 226	11 232	121,7
2402	Szivar, szivarka, cigaretta dohányból és dohánypótlóból	1 096	1 207	110,2	13 788	17 652	128,0
2403	Más feldolgozott dohány és dohánypótló, visszanyert dohány, dohánykivonat	656	794	121,1	5 684	6 933	122,0

Forrás: KSH-adatok alapján az AKI Agrárstatisztikai Információs Osztályán készült összeállítás

15. táblázat: Agrár-külkereskedelem főbb termékcsoportonként (folytatás)

KÓD	TERMÉKMEGNEVEZÉS	Mennyiség (tonna)			Érték (ezer EUR)		
		2015. I-IV. hó	2016. I-IV. hó	2016/ 2015, %	2015. I-IV. hó	2016. I-IV. hó	2016/ 2015, %
IMPORT							
1901	Lisztből, darából, keményítőből előállított élelmiszer-készítmény alacsony kakaótartalommal	16 903	23 666	140,0	28 689	34 865	121,5
1902	Tészta, főzve, töltve vagy másképpen elkészítve is	4 239	4 759	112,3	5 274	5 972	113,2
1905	Kenyér, cukrászsütemény, kalács és más pékáru	22 968	25 133	109,4	49 058	52 496	107,0
2001	Zöldség, gyümölcs, dió, növényrész ecettel vagy ecetsavval tartósítva	2 793	2 774	99,3	1 816	1 857	102,3
2002	Paradicsom ecet vagy ecetsav nélkül elkészítve vagy tartósítva	3 965	4 007	101,1	3 510	3 459	98,5
2004	Zöldség ecet vagy ecetsav nélkül tartósítva, fagyasztva	15 799	17 910	113,4	10 582	12 915	122,0
2005	Zöldség ecet vagy ecetsav nélkül tartósítva, nem fagyasztva	7 058	7 052	99,9	10 250	10 901	106,3
2008	Más módon elkészített vagy tartósított gyümölcs és növényrész alkohollal is	9 628	10 267	106,6	13 178	14 878	112,9
2009	Gyümölcslé (must) és zöldséglé nem erjesztve, cukor hozzáadásával is	18 179	16 230	89,3	18 139	20 660	113,9
2101	Kávé-, teakivonat, ezeken alapuló készítmények, pótkávé és kivonata	3 782	4 231	111,9	18 323	20 018	109,3
2102	Élesztő, más nem élő mikroorganizmus, elkészített sütőpor	8 848	8 433	95,3	4 179	3 913	93,6
2103	Mártás, szósz, ételízesítő keverék, elkészített mustár	9 729	10 161	104,4	16 516	17 463	105,7
2104	Leves és előállítására szolgáló készítmény, homogenizált élelmiszer-készítmény	2 063	2 076	100,6	5 094	5 126	100,6
2105	Fagylalt, jégkrém	6 638	8 826	133,0	9 972	14 036	140,7
2106	Másutt nem említett élelmiszer-készítmény	24 426	26 714	109,4	87 863	95 542	108,7
2202	Víz, ásványvíz és szénsavas víz ízesítve is, egyéb alkoholmentes ital	71 110	93 191	131,1	26 248	33 959	129,4
2203	Malátából készült sör	31 545	27 398	86,9	10 257	10 030	97,8
2204	Bor friss szőlőből, szeszesített bor, szőlőmust	11 488	9 708	84,5	7 822	7 043	90,0
2207	Etilalkohol, szesz denaturálva és etilalkohol nem denaturálva, 80% feletti alkoholtartalommal	18 191	15 770	86,7	11 724	10 393	88,6
2208	Szesz, likőr, más szeszes ital és etilalkohol nem denaturálva 80% alatti alkoholtartalommal	3 318	4 089	123,3	11 622	14 779	127,2
2301	Emberi fogyasztásra alkalmatlan liszt, dara és pellet húsból, vágási melléktermékből	27 172	26 022	95,8	14 878	13 374	89,9
2304	Szójababólaj kivonásakor keletkező olajpogácsa és más maradék	140 501	148 489	105,7	60 012	51 863	86,4
2306	Egyéb növényi zsírok és olajok kivonásakor keletkező olajpogácsa és más maradék	27 874	24 683	88,6	5 422	5 111	94,3
2309	Állatok etetésére szolgáló készítmények	64 340	73 527	114,3	59 857	62 057	103,7
2401	Feldolgozatlan dohány, dohányhulladék	2 309	2 434	105,4	13 236	16 093	121,6
2402	Szivar, szivarka, cigaretta dohányból és dohánypótlóból	2 103	2 517	119,7	26 602	32 636	122,7
2403	Más feldolgozott dohány és dohánypótló, visszanyert dohány, dohánykivonat	2 629	3 182	121,0	22 468	26 923	119,8

Forrás: KSH-adatok alapján az AKI Agrárstatisztikai Információs Osztályán készült összeállítás

